

## 報 告

## 婦人科腫瘍委員会報告

## 2021 年患者年報

婦人科腫瘍委員会の 2021 年患者年報（2021 年 1 月 1 日～12 月 31 日治療開始症例）の報告をいたします（480 機関）。

従来から、患者年報のデータについては、本委員会で登録データを解析し、各登録機関への疑義照会を行ってまいりました。データのさらなる品質向上を目的として、2013 年患者年報よりデータマネージメントのシステムを見直し、プログラム化した疑義照会を実施しております。

なお、子宮頸癌では、本患者年報より進行期分類（日産婦 2020、FIGO2018）を採用いたしました。

腫瘍登録に参加していただいた加盟機関の先生方の多大なご尽力に感謝申し上げます、また婦人科腫瘍委員会の全委員および統計解析の委託先である岩手医科大学教養教育センターに御礼申し上げます。今後とも患者年報・治療年報のさらなる充実を目指してまいりますので、ご協力賜りますようお願い申し上げます。

婦人科腫瘍委員会委員長 川名 敬

## 子宮頸癌（進行期分類：日産婦 2020、FIGO2018）

## CIN 3、I 期～IV 期患者数

## I 期～IV 期組織分類

- 〔総括 1〕 子宮頸癌 治療患者進行期分布
- 〔総括 2〕 子宮頸癌 CIN 3、I A 期治療内容
- 〔総括 3-1〕 子宮頸癌 I 期～IV 期治療内容
- 〔総括 3-2〕 子宮頸癌 I 期～IV 期初回手術術式
- 〔総括 4〕 子宮頸癌 I 期～IV 期進行期別年齢分布

## 子宮体癌（進行期分類：日産婦 2011、FIGO2008）

## 子宮内膜異型増殖症、I 期～IV 期患者数

## I 期～IV 期組織分類

- 〔総括 1〕 子宮体癌 治療患者進行期分布
- 〔総括 2〕 子宮体癌 子宮内膜異型増殖症治療内容
- 〔総括 3-1〕 子宮体癌 I 期～IV 期治療内容
- 〔総括 3-2〕 子宮体癌 I 期～IV 期初回手術術式
- 〔総括 4〕 子宮体癌 I 期～IV 期進行期別年齢分布

## 卵巣・卵管・腹膜腫瘍（悪性）、卵巣・卵管腫瘍（境界悪性）（進行期分類：日産婦 2014、FIGO2014）

## 患者数

## 組織分類

- 〔総括 1-1〕 卵巣・卵管・腹膜腫瘍（悪性）、卵巣・卵管腫瘍（境界悪性）治療患者進行期分布
- 〔総括 1-2〕 卵巣・卵管・腹膜腫瘍（悪性）治療患者進行期分布
- 〔総括 2〕 卵巣・卵管・腹膜腫瘍（悪性）治療内容

- 〔総括 3〕 卵巣・卵管腫瘍（境界悪性） 治療内容
- 〔総括 4〕 卵巣・卵管・腹膜腫瘍（悪性） 進行期別年齢分布
- 〔総括 5〕 卵巣・卵管・腹膜腫瘍（悪性） 組織型別年齢分布
- 〔総括 6〕 卵巣・卵管・腹膜腫瘍（悪性）、卵巣・卵管腫瘍（境界悪性）  
漿液性卵管上皮内癌（STIC） 有無分布

外陰癌（進行期分類：日産婦 2014、FIGO2008）

I 期～IV期組織分類

- 〔総括 1〕 外陰癌 治療患者進行期分布
- 〔総括 2〕 外陰癌 治療内容

膣癌（進行期分類：日産婦 2014、FIGO1971）

I 期～IV期組織分類

- 〔総括 1〕 膣癌 治療患者進行期分布
- 〔総括 2〕 膣癌 治療内容
- 〔総括 3〕 膣癌 手術状況

子宮肉腫（進行期分類：日産婦 2014、FIGO2008）

- 〔総括 1〕 子宮肉腫 進行期分布
- 〔総括 2〕 子宮肉腫 治療内容

子宮腺肉腫（進行期分類：日産婦 2014、FIGO2008）

- 〔総括 1〕 子宮腺肉腫 治療患者進行期分布
- 〔総括 2〕 子宮腺肉腫 治療内容

絨毛性疾患（進行期分類：FIGO2000）

- 〔総括 1〕 侵入奇胎・絨毛癌・PSTT・ETT・存続絨毛症 診断名分類
- 〔総括 2〕 侵入奇胎・絨毛癌・PSTT・ETT・存続絨毛症 進行期分布
- 〔総括 3〕 侵入奇胎・絨毛癌・PSTT・ETT・存続絨毛症 FIGO スコア別分布

本報告に関するお問い合わせは婦人科腫瘍委員会をお願いいたします。

2021年 子宮頸癌 CIN3, I期～IV期患者数

施設番号	登録機関	CIN3	進行期											IV期(部分不顕)	IV期(顕)	IV期計													
			IA1期	IA2期	IA期(部分不顕)	IB1期	IB2期	IB3期	IB期(部分不顕)	1期(部分不顕)	IIA1期	IIA2期	IIA期(部分不顕)				IIIB期	IIIC1r期	IIIC2r期	III C1p期	III C2p期	IIIC期(部分不顕)	IIIV期(部分不顕)						
010003	北海道がんセンター	0	5	0	0	12	7	2	0	0	0	1	1	0	10	0	0	0	4	13	5	2	0	0	0	4	0	68	
010008	手稲区仁愛病院	88	0	0	0	2	2	1	0	0	1	1	0	0	1	0	0	0	3	1	3	0	0	0	0	1	4	0	18
010009	市立豊橋病院	8	0	1	0	2	1	1	0	0	0	0	0	0	1	0	0	0	0	1	4	5	3	0	0	1	0	0	20
010010	西宮中央病院	34	1	1	0	0	0	0	0	0	0	0	0	0	0	0	0	0	0	0	0	0	0	0	0	0	0	0	3
010011	西宮五枝野病院	37	1	0	0	0	1	0	0	0	0	0	0	0	2	0	0	0	0	0	0	0	0	0	0	0	0	0	6
010014	小幡市立病院	11	6	0	0	0	0	0	0	0	0	1	0	0	0	0	0	0	3	1	0	2	0	0	0	0	3	0	16
010017	斗南病院	23	0	0	0	1	0	0	0	0	0	0	0	0	0	0	0	0	0	0	0	0	0	0	0	0	0	0	3
010019	斗南病院	44	1	0	0	1	0	0	0	0	0	0	0	0	0	0	0	0	0	0	0	0	0	0	0	0	0	0	3
010021	市立札幌病院	26	0	0	0	1	0	0	0	0	0	0	0	0	2	0	0	0	0	0	0	0	0	0	0	0	0	0	5
010022	JR札幌病院	0	0	0	0	0	0	0	0	0	0	0	0	0	0	0	0	0	0	0	0	0	0	0	0	0	0	0	0
010023	JR札幌病院	0	0	0	0	0	0	0	0	0	0	0	0	0	0	0	0	0	0	0	0	0	0	0	0	0	0	0	0
010024	札幌厚生病院	0	0	0	0	0	0	0	0	0	0	0	0	0	0	0	0	0	0	0	0	0	0	0	0	0	0	0	0
010025	札幌医科大学	51	1	0	0	0	8	7	3	0	0	1	0	0	0	0	0	0	3	2	0	1	0	0	0	1	0	0	12
010027	北海道大学	23	5	2	0	2	2	0	0	0	1	1	0	0	5	0	0	0	1	5	12	3	1	0	0	0	0	0	59
010028	KKR札幌医療センター	49	0	0	0	0	0	0	0	0	0	0	0	0	1	0	0	0	3	5	3	0	0	0	0	0	0	0	32
010034	天徳病院	2	0	0	0	0	0	0	0	0	0	0	0	0	0	0	0	0	0	2	0	0	0	0	0	0	0	0	5
010037	市立旭川病院	0	0	0	0	0	0	0	0	0	0	0	0	0	0	0	0	0	0	0	0	0	0	0	0	0	0	0	0
010038	JA北海道厚生連旭川厚生病院	66	1	0	0	0	1	0	3	0	0	0	0	0	0	0	0	0	1	4	1	1	0	0	0	0	0	0	16
010040	旭川医科大学	35	2	1	0	1	4	1	0	0	0	1	0	0	2	0	0	0	2	0	1	1	0	0	0	0	0	0	22
010042	帯広厚生病院	44	1	0	0	0	6	0	0	0	0	0	0	0	5	0	0	0	2	0	0	0	0	0	0	0	0	0	20
010043	網走赤十字病院	64	3	0	0	3	1	0	0	0	0	0	0	0	0	0	0	0	3	3	0	0	0	0	0	0	0	0	15
010059	王子総合病院	22	3	0	0	3	1	2	0	0	0	1	0	0	1	0	0	0	1	1	0	3	0	0	0	0	0	0	22
010084	市立網走総合病院	14	0	0	0	2	1	0	0	0	0	0	0	0	0	0	0	0	0	0	0	0	0	0	0	0	0	0	5
010086	北海道総合センター	26	1	0	0	1	0	0	0	0	0	0	0	0	1	0	0	0	1	0	0	0	0	0	0	0	0	0	7
020004	青森県立中央病院	29	1	1	0	4	1	2	0	0	0	1	0	0	0	0	0	0	3	3	1	0	0	0	0	0	0	0	24
020007	八戸市市民病院	49	2	0	0	3	3	3	0	0	0	1	0	0	3	0	0	0	0	0	0	2	1	0	0	0	0	0	17
020008	下北医療センターむつ総合病院	0	0	0	0	0	0	0	0	0	0	0	0	0	0	0	0	0	0	0	0	0	0	0	0	0	0	0	0
020012	弘前大学	29	0	0	0	4	2	1	0	0	0	1	0	0	2	0	0	0	1	6	3	6	0	0	0	1	3	0	30
020017	三戸市立中央病院	0	0	0	0	0	0	0	0	0	0	0	0	0	0	0	0	0	0	0	0	0	0	0	0	0	0	0	0
030001	岩手県立中央病院	26	3	1	0	1	0	0	1	0	0	0	0	0	0	0	0	0	0	0	0	0	0	0	0	0	0	0	9
030004	岩手医科大学	28	2	0	0	3	4	3	0	0	0	1	0	0	8	0	0	0	2	2	7	4	3	0	0	0	0	0	42
030006	徳島赤十字病院	61	1	0	0	0	0	0	0	0	0	0	0	0	0	0	0	0	0	0	0	0	0	0	0	0	0	0	1
030010	岩手県立二戸病院	0	0	0	0	0	0	0	0	0	0	0	0	0	0	0	0	0	0	0	0	0	0	0	0	0	0	0	0
040001	東北公済病院	0	0	0	0	0	0	0	0	0	0	0	0	0	0	0	0	0	0	0	0	0	0	0	0	0	0	0	0
040003	仙台市立病院	59	1	0	0	2	0	0	0	0	0	0	0	0	0	0	0	0	0	0	0	0	0	0	0	0	0	0	3
040004	東北大学	36	1	2	0	4	3	0	0	0	0	0	0	0	7	0	0	0	3	9	4	3	0	0	0	0	0	0	51
040008	宮城県立がんセンター	45	0	0	1	3	4	2	0	0	0	1	0	0	0	0	0	0	1	2	0	0	0	0	0	0	0	0	20
040013	仙台医療センター	80	2	3	0	2	1	3	0	0	0	1	0	0	1	0	0	0	2	1	3	1	1	0	0	0	0	0	23
040022	石巻赤十字病院	37	0	0	0	0	0	0	0	0	0	0	0	0	0	0	0	0	0	0	0	0	0	0	0	0	0	0	6
040029	東北薬科医科大学	0	0	0	0	0	0	0	0	0	0	0	0	0	0	0	0	0	0	0	0	0	0	0	0	0	0	0	1
050001	秋田赤十字病院	27	2	1	0	1	0	0	0	0	0	1	0	0	0	0	0	0	0	0	0	0	0	0	0	0	0	0	7
050002	市立秋田総合病院	13	0	0	0	0	0	0	0	0	0	0	0	0	0	0	0	0	0	0	0	0	0	0	0	0	0	0	4
050003	秋田大学	9	1	0	0	0	3	2	0	0	0	0	0	0	2	0	0	0	3	9	2	4	1	0	0	0	0	0	28
050013	秋田厚生医療センター	0	0	0	0	0	0	0	0	0	0	0	0	0	0	0	0	0	0	0	0	0	0	0	0	0	0	0	0
060002	山形県立中央病院	43	0	0	0	0	0	0	0	0	0	0	0	0	0	0	0	0	0	0	0	0	0	0	0	0	0	0	0
060005	山形大学	43	1	1	0	0	4	3	0	0	0	0	0	0	3	0	0	0	0	0	0	5	2	0	0	0	0	0	0
060007	鶴岡市立病院	13	0	0	0	1	0	0	2	0	0	0	0	0	0	0	0	0	0	0	0	1	0	0	0	0	0	0	3
060008	日本総合医療院	22	1	0	0	2	0	0	0	0	0	0	0	0	0	0	0	0	0	0	0	0	0	0	0	0	0	0	4
070003	福島県立総合医療センター	11	2	4	0	0	2	3	0	0	0	0	0	0	3	0	0	0	1	4	7	1	0	0	0	0	0	0	38
070010	福島県立医科大学	26	1	0	0	2	0	0	0	0	0	0	0	0	0	0	0	0	0	0	0	0	0	0	0	0	0	0	0
070015	NTT東日本医療センター	4	5	3	0	0	0	0	0	0	0	0	0	0	0	0	0	0	0	0	0	0	0	0	0	0	0	0	22
070024	伊予赤十字病院	4	0	0	0	0	0	0	0	0	0	0	0	0	0	0	0	0	0	0	0	0	0	0	0	0	0	0	0
080001	土曜加賀病院	21	0	0	0	0	0	0	0	0	0	0	0	0	0	0	0	0	0	0	0	0	0	0	0	0	0	0	1
080002	東京薬科大学茨城医療センター	0	9	1	0	1	3	0	0	0	0	0	0	0	1	0	0	0	0	0	0	0	0	0	0	0	0	0	0
080003	豊川医療センター	8	0	0	0	0	0	0	0	0	0	0	0	0	0	0	0	0	0	0	0	0	0	0	0	0	0	0	6
080006	茨城赤十字病院	8	0	0	0	0	0	0	0	0	0	0	0	0	0	0	0	0	0	0	0	0	0	0	0	0	0	0	0
080007	茨城大学	80	2	1	0	6	1	2	0	0	0	0	0	0	1	0	0	0	2	4	6	3	4	0	0	0	0	0	44
080012	茨城県立中央病院	41	1	0	0	2	7	3	0	0	0	1	0	0	8	0	0	0	3	2	1	1	0	0	0	0	0	0	34
080015	水戸赤十字病院	56	3	0	0	0	2	1	0	0	0	0	0	0	0	0	0	0	0	0	0	2	1	0	0	0	0	0	14













施設 番号	CIN3	進行期												IV期 計													
		IA1期 (症分 類不 明)	IA2期	IA期 (症分 類不 明)	IB1期	IB2期	IB3期	IB期 (症分 類不 明)	1期 (症分 類不 明)	IIA1期	IIA2期	IIA期 (症分 類不 明)	IIIB期		IIIC期 (症分 類不 明)	IIIA期	IIIC1r 期	IIIC2r 期	III C2p 期	IIIC期 (症分 類不 明)	IVA期	IVB 期	IV期 (症分 類不 明)				
360005		13	0	0	0	0	0	0	0	0	0	0	0	0	0	0	0	0	0	0	0	0	1				
370001		44	4	0	0	0	0	0	0	0	0	0	0	0	0	0	0	0	0	0	0	0	10				
370002		8	0	0	0	0	0	0	0	0	0	0	0	0	0	0	0	0	0	0	0	0	0				
370003		56	2	1	0	0	0	0	0	0	0	0	0	0	0	0	0	0	0	0	0	0	0				
370005		15	1	0	0	0	0	0	0	0	0	0	0	0	0	0	0	0	0	0	0	0	17				
370015		44	0	0	0	0	0	0	0	0	0	0	0	0	0	0	0	0	0	0	0	0	8				
380001		102	10	2	0	0	0	0	0	0	0	0	0	0	0	0	0	0	0	0	0	0	47				
380002		0	0	0	0	0	0	0	0	0	0	0	0	0	0	0	0	0	0	0	0	0	0				
380005		23	0	0	0	0	0	0	0	0	0	0	0	0	0	0	0	0	0	0	0	0	1				
380006		94	10	0	0	0	0	0	0	0	0	0	0	0	0	0	0	0	0	0	0	0	70				
390003		50	2	0	0	0	0	0	0	0	0	0	0	0	0	0	0	0	0	0	0	0	12				
390005		27	3	1	0	0	0	0	0	0	0	0	0	0	0	0	0	0	0	0	0	0	0				
390006		19	1	1	0	0	0	0	0	0	0	0	0	0	0	0	0	0	0	0	0	0	22				
400002		56	6	3	0	0	0	0	0	0	0	0	0	0	0	0	0	0	0	0	0	0	7				
400003		63	3	1	0	0	0	0	0	0	0	0	0	0	0	0	0	0	0	0	0	0	49				
400007		76	2	1	0	0	0	0	0	0	0	0	0	0	0	0	0	0	0	0	0	0	22				
400008		58	10	0	0	0	0	0	0	0	0	0	0	0	0	0	0	0	0	0	0	0	21				
400009		148	2	1	0	0	0	0	0	0	0	0	0	0	0	0	0	0	0	0	0	0	47				
400010		0	5	1	0	0	0	0	0	0	0	0	0	0	0	0	0	0	0	0	0	0	8				
400012		99	10	8	0	0	0	0	0	0	0	0	0	0	0	0	0	0	0	0	0	0	43				
400013		23	2	0	0	0	0	0	0	0	0	0	0	0	0	0	0	0	0	0	0	0	81				
400014		111	0	1	0	0	0	0	0	0	0	0	0	0	0	0	0	0	0	0	0	0	16				
400016		22	0	0	0	0	0	0	0	0	0	0	0	0	0	0	0	0	0	0	0	0	12				
400017		29	4	0	0	0	0	0	0	0	0	0	0	0	0	0	0	0	0	0	0	0	2				
400020		72	3	0	0	0	0	0	0	0	0	0	0	0	0	0	0	0	0	0	0	0	22				
400022		61	2	2	0	0	0	0	0	0	0	0	0	0	0	0	0	0	0	0	0	0	54				
400026		166	0	2	0	0	0	0	0	0	0	0	0	0	0	0	0	0	0	0	0	0	24				
400040		84	6	0	0	0	0	0	0	0	0	0	0	0	0	0	0	0	0	0	0	0	13				
400056		13	0	0	0	0	0	0	0	0	0	0	0	0	0	0	0	0	0	0	0	0	1				
410002		0	0	0	0	0	0	0	0	0	0	0	0	0	0	0	0	0	0	0	0	0	1				
410005		51	2	0	0	0	0	0	0	0	0	0	0	0	0	0	0	0	0	0	0	0	0				
430001		17	1	0	0	0	0	0	0	0	0	0	0	0	0	0	0	0	0	0	0	0	0				
430003		14	5	0	0	0	0	0	0	0	0	0	0	0	0	0	0	0	0	0	0	0	13				
430005		0	0	2	0	0	0	0	0	0	0	0	0	0	0	0	0	0	0	0	0	0	0				
430006		44	3	0	0	0	0	0	0	0	0	0	0	0	0	0	0	0	0	0	0	0	40				
430007		40	6	0	0	0	0	0	0	0	0	0	0	0	0	0	0	0	0	0	0	0	0				
430013		71	3	0	0	0	0	0	0	0	0	0	0	0	0	0	0	0	0	0	0	0	10				
430001		66	6	1	0	0	0	0	0	0	0	0	0	0	0	0	0	0	0	0	0	0	9				
430002		63	2	3	0	0	0	0	0	0	0	0	0	0	0	0	0	0	0	0	0	0	40				
430003		46	4	1	0	0	0	0	0	0	0	0	0	0	0	0	0	0	0	0	0	0	51				
430004		96	8	5	0	0	0	0	0	0	0	0	0	0	0	0	0	0	0	0	0	0	14				
440002		128	3	0	0	0	0	0	0	0	0	0	0	0	0	0	0	0	0	0	0	0	24				
440003		0	0	0	0	0	0	0	0	0	0	0	0	0	0	0	0	0	0	0	0	0	0				
440005		33	5	0	0	0	0	0	0	0	0	0	0	0	0	0	0	0	0	0	0	0	0				
440006		99	2	3	0	0	0	0	0	0	0	0	0	0	0	0	0	0	0	0	0	0	0				
450001		13	0	0	0	0	0	0	0	0	0	0	0	0	0	0	0	0	0	0	0	0	0				
460001		25	5	2	0	0	0	0	0	0	0	0	0	0	0	0	0	0	0	0	0	0	43				
460003		69	3	0	0	0	0	0	0	0	0	0	0	0	0	0	0	0	0	0	0	0	65				
460004		47	1	0	0	0	0	0	0	0	0	0	0	0	0	0	0	0	0	0	0	0	25				
470002		47	1	0	0	0	0	0	0	0	0	0	0	0	0	0	0	0	0	0	0	0	4				
470006		22	0	0	0	0	0	0	0	0	0	0	0	0	0	0	0	0	0	0	0	0	7				
470008		43	11	5	0	0	0	0	0	0	0	0	0	0	0	0	0	0	0	0	0	0	0				
470010		30	1	0	0	0	0	0	0	0	0	0	0	0	0	0	0	0	0	0	0	0	0				
合計		16,511	1,103	247	10	881	751	418	7	26	215	197	7	821	3	78	356	939	568	351	60	25	6	249	686	2	8,006

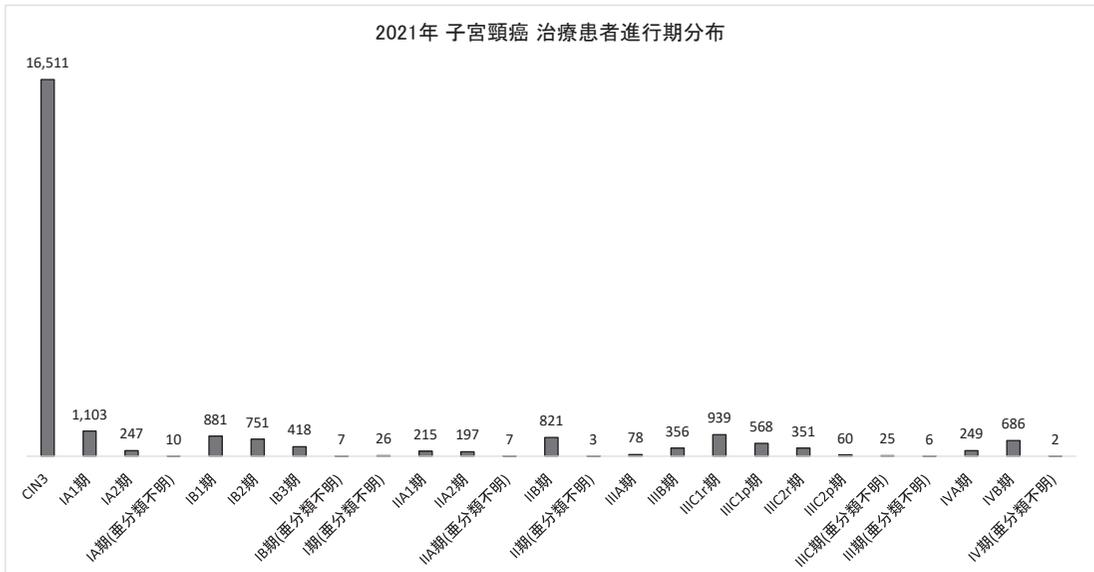
## 2021年 子宮頸癌 I期～IV期組織分類

組織分類(大分類)	例数	%	組織分類	例数	%
扁平上皮癌	5,854	73.1	角化型扁平上皮癌	1,400	17.5
			非角化型扁平上皮癌	2,684	33.5
			乳頭状扁平上皮癌	110	1.4
			類基底細胞癌	9	0.1
			コンジローマ様癌/疣(いぼ)状癌	14	0.2
			扁平移行上皮癌	6	0.1
			リンパ上皮腫様癌	8	0.1
			扁平上皮癌(分類不能)	1,623	20.3
腺癌	1,714	21.4	通常型内頸部腺癌/腺癌(分類不能)	1,248	15.6
			粘液性癌	81	1.0
			胃型粘液性癌	205	2.6
			腸型粘液性癌	13	0.2
			印環細胞型粘液性癌	8	0.1
			絨毛腺管癌	6	0.1
			類内膜癌	48	0.6
			明細胞癌	57	0.7
			漿液性癌	19	0.2
			中腎癌	1	0.0
			神経内分泌癌を伴う腺癌	28	0.3
その他	408	5.1	腺扁平上皮癌	214	2.7
			すりガラス細胞癌	4	0.0
			腺様基底細胞癌	11	0.1
			腺様嚢胞癌	0	0.0
			未分化癌	27	0.3
			カルチノイド腫瘍	0	0.0
			非定型的カルチノイド腫瘍	0	0.0
			小細胞神経内分泌癌	89	1.1
			大細胞神経内分泌癌	34	0.4
			その他	29	0.4
間葉性腫瘍および腫瘍類似病変	4	0.0	平滑筋肉腫	1	0.0
			横紋筋肉腫	0	0.0
			胞巣状軟部肉腫	0	0.0
			血管肉腫	1	0.0
			悪性末梢神経鞘腫瘍	0	0.0
			脂肪肉腫	0	0.0
			未分化頸管肉腫	2	0.0
			ユーイング肉腫	0	0.0
上皮性・間葉性混合腫瘍	19	0.2	腺肉腫	1	0.0
			癌肉腫	18	0.2
メラノサイト腫瘍	7	0.1	悪性黒色腫	7	0.1
合計	8,006		合計	8,006	

2021年〔総括1〕子宮頸癌 治療患者進行期分布

進行期	例数							
CIN3	16,511							
進行期	例数	%	細分類	例数	%			
I期	3,443	43.0	IA1期	1,103	13.8			
			IA2期	247	3.1			
			IA期(亜分類不明)	10	0.1			
			IB1期	881	11.0			
			IB2期	751	9.4			
			IB3期	418	5.2			
			IB期(亜分類不明)	7	0.1			
			I期(亜分類不明)	26	0.3			
II期	1,243	15.5	IIA1期	215	2.7			
			IIA2期	197	2.5			
			IIA期(亜分類不明)	7	0.1			
			IIB期	821	10.3			
			II期(亜分類不明)	3	0.0			
III期	2,383	29.8	IIIA期	78	1.0			
			IIIB期	356	4.4			
			IIIC1r期	939	11.7			
			IIIC1p期	568	7.1			
			IIIC2r期	351	4.4			
			IIIC2p期	60	0.7			
			IIIC期(亜分類不明)	25	0.3			
			III期(亜分類不明)	6	0.1			
			IV期	937	11.7	IVA期	249	3.1
						IVB期	686	8.6
IV期(亜分類不明)	2	0.0						
合計	8,006							

2021年 子宮頸癌 治療患者進行期分布



## 2021年〔総括2〕子宮頸癌 CIN 3, IA期治療内容

治療法	CIN 3		IA1期		IA2期		IA期亜分類不明	
	例数	%	例数	%	例数	%	例数	%
子宮頸部円錐切除術	12,871	78.0	202	23.5	12	6.5	1	7.1
単純子宮全摘出術	2,366	14.3	410	47.7	20	10.9	8	57.1
単純子宮全摘出術+リンパ節郭清	9	0.1	28	3.3	6	3.3	0	0.0
準広汎子宮全摘出術	17	0.1	113	13.1	29	15.8	0	0.0
準広汎子宮全摘出術+リンパ節郭清	7	0.0	50	5.8	53	28.8	1	7.1
広汎子宮頸部摘出術	-	-	11	1.3	10	5.4	0	0.0
広汎子宮全摘出術	4	0.0	38	4.4	48	26.1	2	14.3
放射線療法	38	0.2	1	0.1	0	0.0	2	14.3
その他	1,199	7.3	7	0.8	6	3.3	0	0.0
合計	16,511		860		184		14	

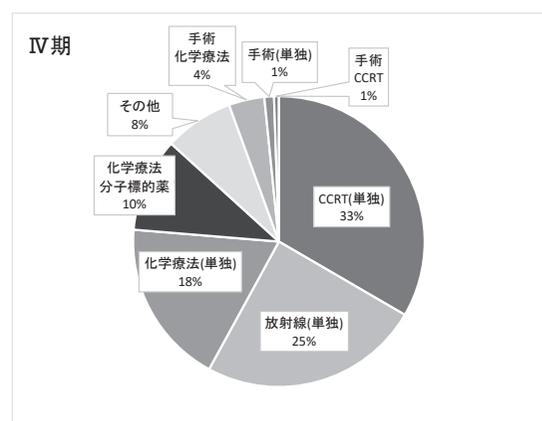
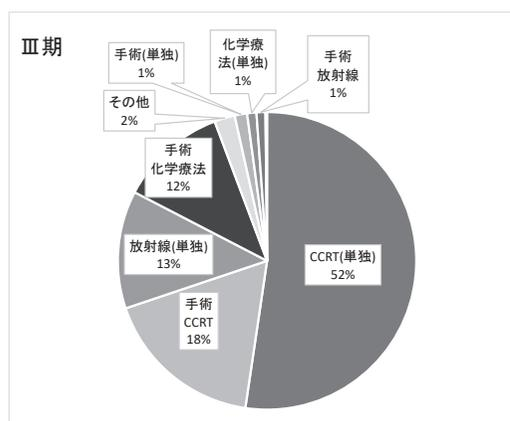
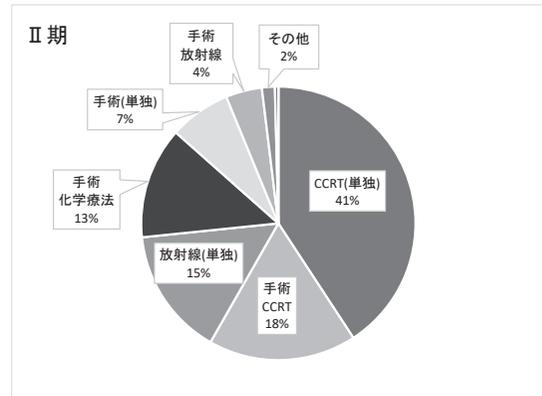
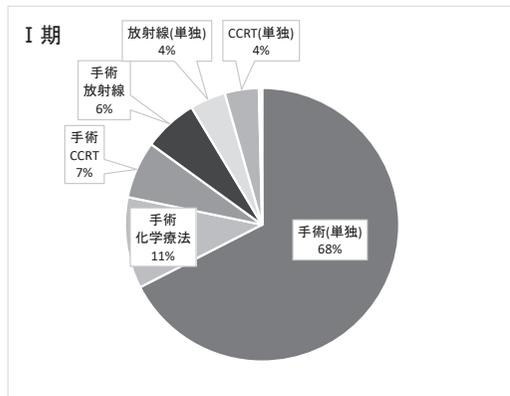
\* CIN 3は子宮頸癌とは別の疾患として位置付けられてはいるが、便宜上〔総括2〕としてまとめた。

\* 〔総括2〕はCIN 3患者年報、IA1期患者年報、IA2期患者年報、IA期亜分類不明患者年報の報告データを基に作成した。IA1期、IA2期、IA期亜分類不明については個別のデータ報告と患者年報と、それぞれに報告することになっているが、患者年報については未報告施設もあり、他の表と報告数が不台致の結果となった。

2021年〔総括3-1〕子宮頸癌 I期～IV期治療内容

進行期	治療法	手術(単独)		手術放射線		手術CCRT		手術化学療法		放射線(単独)		CCRT(単独)		化学療法(単独)		化学療法分子標的薬		その他		計	
		例数	%	例数	%	例数	%	例数	%	例数	%	例数	%	例数	%	例数	%	例数	%	例数	%
I期	IA1期	1,087	13.6	6	0.1	1	0.0	6	0.1	1	0.0	0	0.0	0	0.0	0	0.0	2	0.0	1,103	13.8
	IA2期	230	2.9	4	0.0	5	0.1	8	0.1	0	0.0	0	0.0	0	0.0	0	0.0	0	0.0	247	3.1
	IA期(亜分類不明)	7	0.1	0	0.0	0	0.0	0	0.0	3	0.0	0	0.0	0	0.0	0	0.0	0	0.0	10	0.1
	IB1期	581	7.3	77	1.0	51	0.6	92	1.1	55	0.7	22	0.3	0	0.0	0	0.0	3	0.0	881	11.0
	IB2期	311	3.9	81	1.0	96	1.2	136	1.7	66	0.8	58	0.7	1	0.0	0	0.0	2	0.0	751	9.4
	IB3期	81	1.0	50	0.6	79	1.0	127	1.6	18	0.2	58	0.7	2	0.0	0	0.0	3	0.0	418	5.2
	IB期(亜分類不明)	2	0.0	0	0.0	1	0.0	3	0.0	1	0.0	0	0.0	0	0.0	0	0.0	0	0.0	7	0.1
	I期(亜分類不明)	23	0.3	2	0.0	0	0.0	0	0.0	1	0.0	0	0.0	0	0.0	0	0.0	0	0.0	26	0.3
II期	IIA1期	44	0.5	22	0.3	37	0.5	33	0.4	37	0.5	41	0.5	0	0.0	0	0.0	1	0.0	215	2.7
	IIA2期	19	0.2	18	0.2	42	0.5	31	0.4	21	0.3	62	0.8	1	0.0	0	0.0	3	0.0	197	2.5
	IIA期(亜分類不明)	1	0.0	0	0.0	2	0.0	2	0.0	1	0.0	1	0.0	0	0.0	0	0.0	0	0.0	7	0.1
	IIB期	24	0.3	13	0.2	136	1.7	98	1.2	129	1.6	403	5.0	4	0.0	0	0.0	14	0.2	821	10.3
II期(亜分類不明)	2	0.0	0	0.0	0	0.0	0	0.0	0	0.0	0	0.0	0	0.0	0	0.0	1	0.0	3	0.0	
III期	IIIA期	2	0.0	0	0.0	2	0.0	2	0.0	20	0.2	49	0.6	0	0.0	0	0.0	3	0.0	78	1.0
	IIIB期	1	0.0	0	0.0	2	0.0	9	0.1	108	1.3	224	2.8	3	0.0	0	0.0	9	0.1	356	4.4
	IIIC1r期	3	0.0	0	0.0	37	0.5	59	0.7	121	1.5	694	8.7	6	0.1	1	0.0	18	0.2	939	11.7
	IIIC1p期	23	0.3	18	0.2	342	4.3	166	2.1	3	0.0	12	0.1	1	0.0	0	0.0	3	0.0	568	7.1
	IIIC2r期	1	0.0	3	0.0	9	0.1	11	0.1	45	0.6	249	3.1	13	0.2	1	0.0	19	0.2	351	4.4
	IIIC2p期	2	0.0	1	0.0	23	0.3	28	0.3	1	0.0	4	0.0	1	0.0	0	0.0	0	0.0	60	0.7
	IIIC期(亜分類不明)	0	0.0	1	0.0	2	0.0	3	0.0	4	0.0	12	0.1	0	0.0	2	0.0	1	0.0	25	0.3
III期(亜分類不明)	0	0.0	0	0.0	0	0.0	0	0.0	3	0.0	3	0.0	0	0.0	0	0.0	0	0.0	6	0.1	
IV期	IIVA期	1	0.0	0	0.0	2	0.0	1	0.0	88	1.1	139	1.7	8	0.1	0	0.0	10	0.1	249	3.1
	IVB期	9	0.1	0	0.0	3	0.0	36	0.4	141	1.8	173	2.2	164	2.0	98	1.2	62	0.8	686	8.6
	IV期(亜分類不明)	0	0.0	0	0.0	0	0.0	0	0.0	1	0.0	1	0.0	0	0.0	0	0.0	0	0.0	2	0.0
合計	2,454	30.7	296	3.7	872	10.9	851	10.6	868	10.8	2,205	27.5	204	2.5	102	1.3	154	1.9	8,006		

2021年 子宮頸癌 I期～IV期 治療内容



2021年〔総括3-2〕子宮頸癌 I期～IV期初回手術術式

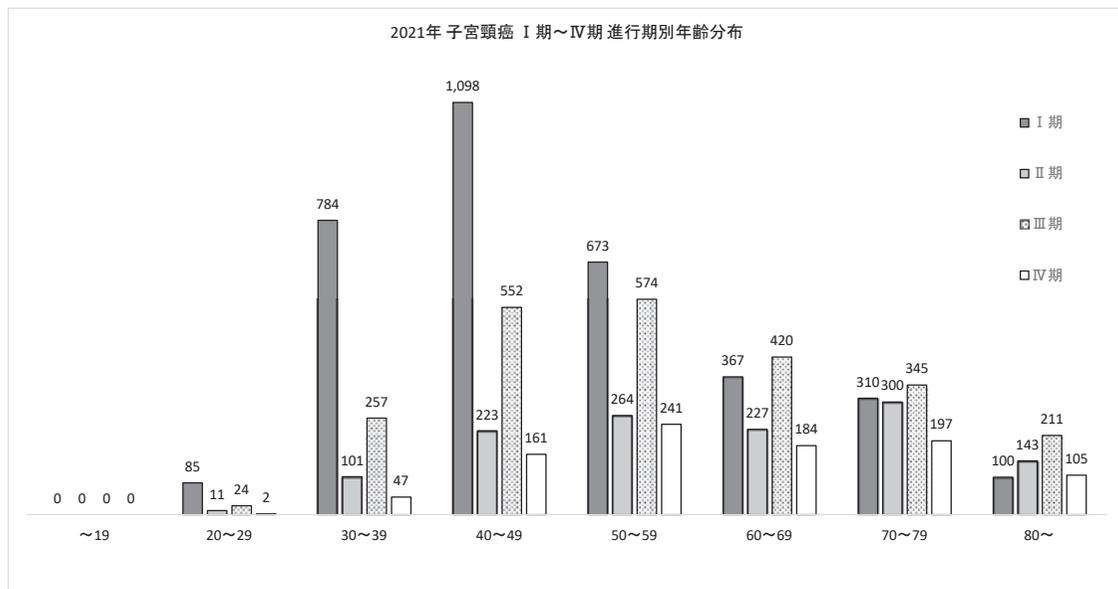
術式 進行期		開腹術		腹腔鏡下手術		ロボット支援下手術		膺式手術	
		例数	%	例数	%	例数	%	例数	%
I期	IA1期	386	4.8	416	5.2	26	0.3	9	0.1
	IA2期	142	1.8	81	1.0	7	0.1	2	0.0
	IA期(亜分類不明)	5	0.1	1	0.0	0	0.0	0	0.0
	IB1期	560	7.0	204	2.5	13	0.2	7	0.1
	IB2期	555	6.9	64	0.8	4	0.0	0	0.0
	IB3期	323	4.0	13	0.2	3	0.0	0	0.0
	IB期(亜分類不明)	6	0.1	0	0.0	0	0.0	0	0.0
I期(亜分類不明)	5	0.1	8	0.1	1	0.0	1	0.0	
II期	IIA1期	122	1.5	12	0.1	2	0.0	1	0.0
	IIA2期	104	1.3	6	0.1	0	0.0	0	0.0
	IIA期(亜分類不明)	5	0.1	0	0.0	0	0.0	0	0.0
	IIB期	271	3.4	7	0.1	0	0.0	1	0.0
	II期(亜分類不明)	2	0.0	0	0.0	0	0.0	0	0.0
III期	IIIA期	5	0.1	1	0.0	0	0.0	0	0.0
	IIIB期	13	0.2	0	0.0	0	0.0	0	0.0
	IIIC1r期	99	1.2	5	0.1	0	0.0	0	0.0
	IIIC1p期	534	6.7	15	0.2	3	0.0	1	0.0
	IIIC2r期	27	0.3	1	0.0	0	0.0	0	0.0
	IIIC2p期	55	0.7	0	0.0	0	0.0	0	0.0
	IIIC期(亜分類不明)	6	0.1	0	0.0	0	0.0	0	0.0
	III期(亜分類不明)	0	0.0	0	0.0	0	0.0	0	0.0
IV期	IVA期	3	0.0	0	0.0	0	0.0	0	0.0
	IVB期	54	0.7	4	0.0	0	0.0	1	0.0
	IV期(亜分類不明)	0	0.0	0	0.0	0	0.0	0	0.0
合計		3,282	41.0	838	10.5	59	0.7	23	0.3

術式 進行期		子宮頸部円錐切除術		該当なし(※)		計	
		例数	%	例数	%	例数	%
I期	IA1期	262	3.3	4	0.0	1,103	13.8
	IA2期	14	0.2	1	0.0	247	3.1
	IA期(亜分類不明)	1	0.0	3	0.0	10	0.1
	IB1期	17	0.2	80	1.0	881	11.0
	IB2期	2	0.0	126	1.6	751	9.4
	IB3期	0	0.0	79	1.0	418	5.2
	IB期(亜分類不明)	0	0.0	1	0.0	7	0.1
I期(亜分類不明)	9	0.1	2	0.0	26	0.3	
II期	IIA1期	0	0.0	78	1.0	215	2.7
	IIA2期	0	0.0	87	1.1	197	2.5
	IIA期(亜分類不明)	0	0.0	2	0.0	7	0.1
	IIB期	1	0.0	541	6.8	821	10.3
	II期(亜分類不明)	0	0.0	1	0.0	3	0.0
III期	IIIA期	0	0.0	72	0.9	78	1.0
	IIIB期	0	0.0	343	4.3	356	4.4
	IIIC1r期	0	0.0	835	10.4	939	11.7
	IIIC1p期	1	0.0	14	0.2	568	7.1
	IIIC2r期	0	0.0	323	4.0	351	4.4
	IIIC2p期	0	0.0	5	0.1	60	0.7
	IIIC期(亜分類不明)	0	0.0	19	0.2	25	0.3
	III期(亜分類不明)	0	0.0	6	0.1	6	0.1
IV期	IVA期	1	0.0	245	3.1	249	3.1
	IVB期	1	0.0	626	7.8	686	8.6
	IV期(亜分類不明)	0	0.0	2	0.0	2	0.0
合計		309	3.9	3,495	43.7	8,006	

(※) 該当なしは手術未施行例を含む

2021年〔総括4〕子宮頸癌 I期～IV期進行期別年齢分布

進行期	年齢	～19		20～29		30～39		40～49		50～59		60～69		70～79		80～		計	
		例数	%	例数	%	例数	%	例数	%	例数	%	例数	%	例数	%	例数	%	例数	%
I期	IA1期	0	0.0	38	0.5	321	4.0	406	5.1	190	2.4	80	1.0	57	0.7	11	0.1	1,103	13.8
	IA2期	0	0.0	5	0.1	70	0.9	70	0.9	45	0.6	30	0.4	22	0.3	5	0.1	247	3.1
	IA期(亜分類不明)	0	0.0	0	0.0	3	0.0	1	0.0	0	0.0	2	0.0	2	0.0	2	0.0	10	0.1
	IB1期	0	0.0	20	0.2	176	2.2	273	3.4	187	2.3	100	1.2	92	1.1	33	0.4	881	11.0
	IB2期	0	0.0	15	0.2	136	1.7	196	2.4	163	2.0	114	1.4	94	1.2	33	0.4	751	9.4
	IB3期	0	0.0	7	0.1	78	1.0	148	1.8	88	1.1	41	0.5	41	0.5	15	0.2	418	5.2
	IB期(亜分類不明)	0	0.0	0	0.0	0	0.0	4	0.0	0	0.0	0	0.0	2	0.0	1	0.0	7	0.1
	I期(亜分類不明)	0	0.0	1	0.0	7	0.1	7	0.1	3	0.0	3	0.0	3	0.0	2	0.0	26	0.3
II期	IIA1期	0	0.0	1	0.0	18	0.2	45	0.6	35	0.4	37	0.5	54	0.7	25	0.3	215	2.7
	IIA2期	0	0.0	3	0.0	21	0.3	46	0.6	42	0.5	31	0.4	33	0.4	21	0.3	197	2.5
	IIA期(亜分類不明)	0	0.0	0	0.0	0	0.0	1	0.0	2	0.0	2	0.0	1	0.0	1	0.0	7	0.1
	IIB期	0	0.0	6	0.1	55	0.7	124	1.5	180	2.2	154	1.9	208	2.6	94	1.2	821	10.3
II期(亜分類不明)	0	0.0	0	0.0	0	0.0	0	0.0	2	0.0	0	0.0	1	0.0	0	0.0	3	0.0	
III期	IIIA期	0	0.0	0	0.0	4	0.0	8	0.1	8	0.1	14	0.2	20	0.2	24	0.3	78	1.0
	IIIB期	0	0.0	0	0.0	12	0.1	38	0.5	65	0.8	61	0.8	98	1.2	82	1.0	356	4.4
	IIIC1r期	0	0.0	12	0.1	89	1.1	230	2.9	249	3.1	164	2.0	124	1.5	71	0.9	939	11.7
	IIIC1p期	0	0.0	9	0.1	108	1.3	181	2.3	136	1.7	96	1.2	34	0.4	4	0.0	568	7.1
	IIIC2r期	0	0.0	0	0.0	31	0.4	65	0.8	97	1.2	76	0.9	58	0.7	24	0.3	351	4.4
	IIIC2p期	0	0.0	3	0.0	9	0.1	24	0.3	13	0.2	5	0.1	6	0.1	0	0.0	60	0.7
	IIIC期(亜分類不明)	0	0.0	0	0.0	3	0.0	4	0.0	6	0.1	4	0.0	3	0.0	5	0.1	25	0.3
	II期(亜分類不明)	0	0.0	0	0.0	1	0.0	2	0.0	0	0.0	0	0.0	2	0.0	1	0.0	6	0.1
IV期	IVA期	0	0.0	1	0.0	4	0.0	36	0.4	55	0.7	50	0.6	65	0.8	38	0.5	249	3.1
	IVB期	0	0.0	1	0.0	43	0.5	125	1.6	185	2.3	134	1.7	132	1.6	66	0.8	686	8.6
	IV期(亜分類不明)	0	0.0	0	0.0	0	0.0	0	0.0	1	0.0	0	0.0	0	0.0	1	0.0	2	0.0
合計		0	0.0	122	1.5	1,189	14.9	2,034	25.4	1,752	21.9	1,198	15.0	1,152	14.4	559	7.0	8,006	



2021年 子宮体癌 子宮内膜異型増殖症、I期～IV期患者数

施設番号	登録機関	子宮内 膜異型 増殖症	進行期											I-IV期 計			
			IA期	IB期	I期 (症分類 不明)	II期	IIIA期	IIIB期	IIIC1期	IIIC2期	IIIC期 (症分類 不明)	IIIV期 (症分類 不明)	IVB期		IV期 (症分類 不明)		
010003	北海道がんセンター	0	41	21	0	6	2	0	4	3	1	0	0	0	8	0	86
010008	手稲区仁会病院	5	19	6	1	3	0	1	2	5	0	0	0	0	1	0	38
010009	市立扇病院	1	8	7	0	0	2	0	0	2	0	0	0	0	2	0	21
010010	函館中央病院	4	9	1	0	0	0	0	1	0	2	1	0	0	0	0	14
010011	函館五稜郭病院	2	19	5	0	0	1	0	1	0	0	0	0	0	1	0	27
010014	小樽市立病院	0	11	5	0	1	0	0	1	1	0	0	0	0	3	0	22
010017	苫小牧市立病院	1	2	2	0	0	0	0	0	0	0	0	0	0	0	1	5
010019	斗南病院	7	16	5	0	1	0	1	0	2	0	0	0	0	0	0	25
010021	市立札幌病院	1	9	2	0	0	0	1	0	0	1	0	0	0	0	1	14
010022	JR札幌病院	0	0	0	0	0	0	0	0	0	0	0	0	0	0	0	0
010023	JR札幌病院	0	0	0	0	0	0	0	0	0	0	0	0	0	0	0	0
010024	札幌厚生病院	10	9	1	0	3	1	0	0	0	0	0	0	0	0	0	15
010025	NIT東日本札幌病院	2	46	14	0	4	4	2	6	3	0	0	0	0	2	0	81
010027	札幌医科大学	3	5	3	0	5	2	2	2	0	2	0	0	0	0	0	21
010028	北北海道	2	13	1	0	0	1	1	0	1	0	0	0	0	1	0	18
010034	KKR札幌医療センター	1	1	1	0	0	0	0	0	0	0	0	0	0	0	0	2
010037	天徳病院	1	1	1	0	0	0	0	0	0	0	0	0	0	0	0	0
010038	市立旭川病院	0	0	0	0	0	0	0	0	0	0	0	0	0	0	0	0
010038	JA北海道厚生連旭川厚生病院	6	13	4	0	1	1	1	0	0	0	0	0	0	2	0	22
010040	旭川医科大学	5	22	6	0	3	5	0	3	2	0	0	1	0	1	0	43
010042	帯広厚生病院	0	25	5	0	2	1	0	1	2	0	0	0	0	0	0	37
010043	駒形赤十字病院	3	18	1	0	3	2	0	2	0	0	0	0	0	4	0	30
010059	王子総合病院	5	18	5	0	2	0	1	1	2	0	0	0	0	4	0	33
010084	市立総合病院	2	2	0	0	0	0	0	1	0	0	0	0	0	0	0	4
010086	北海道医療センター	2	11	5	0	1	1	0	0	2	0	0	0	0	0	0	21
020004	青森県立中央病院	5	17	6	1	2	1	0	2	0	0	0	0	0	2	0	31
020007	八戸市立市民病院	11	27	10	0	0	2	0	2	6	0	0	1	0	10	0	58
020008	下北医療センターむつ総合病院	0	6	3	0	2	0	0	0	1	0	0	0	0	1	0	14
020012	弘前大学	2	31	4	0	3	2	0	3	2	0	0	0	0	9	0	54
030017	三沢市立三沢病院	0	0	0	0	0	0	0	0	0	0	0	0	0	0	0	0
030001	岩手県立中央病院	0	14	0	0	0	0	0	0	0	0	0	0	0	0	0	0
030004	岩手医科大学	2	45	9	0	8	3	0	5	2	0	0	0	0	1	0	81
030006	盛岡赤十字病院	0	8	1	0	1	1	0	1	0	0	0	0	0	0	0	12
030010	岩手県立二戸病院	0	0	0	0	0	0	0	0	0	0	0	0	0	0	0	0
040001	東北公済病院	0	0	0	0	0	0	0	0	0	0	0	0	0	0	0	0
040003	仙台市立病院	1	11	4	0	0	0	1	1	1	0	0	0	0	0	0	20
040004	東北大学	4	71	17	0	5	0	0	3	1	0	0	0	0	8	0	105
040008	宮城県立がんセンター	14	33	8	0	4	1	0	2	0	0	0	0	0	3	0	51
040013	仙台医療センター	1	30	10	0	3	0	1	3	2	0	0	0	0	0	0	60
040022	石巻赤十字病院	2	17	1	0	3	0	0	1	0	0	0	0	0	0	0	25
040029	東北医科薬科大学	0	10	4	0	2	4	0	0	0	0	0	0	0	0	0	21
050001	秋田赤十字病院	0	15	2	0	0	0	1	0	0	0	0	0	0	0	0	19
050002	市立秋田総合病院	0	3	1	0	0	0	1	0	1	0	0	0	0	0	0	6
050003	秋田大学	2	21	11	0	2	1	0	3	2	0	0	0	0	3	0	43
050013	秋田県立中央病院	0	0	0	0	0	0	0	0	0	0	0	0	0	0	0	0
060002	山形県立中央病院	0	1	1	0	1	0	0	0	0	0	0	0	0	0	0	3
060005	山形大学	2	39	9	0	11	6	1	2	4	0	1	0	0	4	0	77
060007	鶴岡市立荘内病院	1	5	2	0	0	0	1	0	1	0	0	0	0	0	0	9
060008	日本海総合病院	3	15	1	0	1	0	0	0	0	0	0	0	0	0	0	20
070003	福島県立医科大学	8	26	11	0	2	1	1	2	0	0	0	0	0	0	0	48
070010	藤泉堂総合病院	2	13	3	0	2	0	2	1	0	0	0	0	0	0	0	12
070015	いわき市医療センター	0	34	13	0	2	1	1	2	1	0	0	0	0	2	0	56
070024	坪井病院	0	0	0	0	0	0	0	0	0	0	0	0	0	0	0	0
080001	土浦協同病院	4	9	4	0	2	0	0	1	1	1	0	0	0	1	0	21

施設番号	登録機関	子宮内 腫瘍病 増殖症	進行期										I-IV期 計						
			IA期	IB期	I期 (重分類 不明)	II期	IIIA期	IIIB期	IIIC1期	IIIC2期	IIIC期 (重分類 不明)	IIIC期 (重分類 不明)		IVB期	IV期 (重分類 不明)				
080002	東京医科大学茨城医療センター	1	6	1	0	2	0	0	2	0	0	2	0	0	1	3	0	15	
080003	鹿ヶ浦医療センター	0	22	2	1	1	1	1	0	1	0	1	0	0	0	1	0	29	
080006	筑波学園病院	0	0	0	0	0	0	0	0	0	0	0	0	0	0	0	0	0	
080007	筑波大学	14	48	16	0	2	0	2	3	8	0	1	0	1	0	6	0	86	
080012	茨城県立中央病院	0	29	7	0	12	0	4	2	0	4	2	0	0	0	1	0	55	
080015	水戸赤十字病院	8	28	1	0	7	2	0	2	0	2	2	0	0	0	3	0	45	
080021	日立総合病院	7	10	4	0	2	0	1	0	0	1	0	0	0	0	5	0	22	
080022	JAとりで総合医療センター	0	12	1	0	0	1	1	0	1	0	1	0	0	0	2	0	17	
080031	筑波メディカルセンター	3	9	2	0	3	0	1	0	0	0	0	0	0	0	6	0	21	
090001	栃本医療センター	0	0	0	0	0	0	0	0	0	0	0	0	0	0	0	0	0	
090004	獨協医科大学	1	17	6	0	4	1	0	5	1	0	5	1	0	0	3	0	37	
090005	厚生会宇都宮病院	2	9	6	0	4	2	0	0	2	0	0	2	0	0	1	3	0	27
090010	那須赤十字病院	5	5	2	0	1	1	0	3	1	0	3	1	0	0	0	3	0	16
090011	足利赤十字病院	3	8	4	0	1	1	1	0	0	1	0	0	1	0	0	0	16	
090012	佐野厚生総合病院	0	0	0	0	0	0	0	0	0	0	0	0	0	0	0	0	0	
090015	自治医科大学	8	45	14	0	3	6	0	9	7	1	1	1	0	1	1	0	97	
090016	栃木県立がんセンター	0	22	7	0	0	2	1	1	1	1	1	0	1	0	4	0	39	
090018	国際医療福祉大学	3	11	4	0	0	2	0	0	1	0	1	0	0	0	3	0	21	
100005	高崎総合医療センター	4	34	4	0	7	0	0	3	0	0	3	0	0	0	1	0	49	
100008	前橋赤十字病院	1	8	1	0	0	0	0	0	0	0	0	0	0	0	3	0	12	
100009	群馬中央病院	0	11	0	0	0	0	0	0	0	0	0	0	0	0	0	0	11	
100012	群馬大学	7	29	15	0	3	3	0	2	1	0	2	1	0	0	7	0	60	
100015	大田記念病院	0	0	0	0	0	0	0	0	0	0	0	0	0	0	0	0	0	
100018	群馬県立がんセンター	8	38	11	0	3	1	0	1	3	0	0	0	0	1	1	0	62	
110003	自治医科大学附属さいたま医療センター	4	21	6	0	2	1	0	1	2	0	1	2	0	0	0	0	33	
110005	済生会山口総合病院	2	3	1	0	0	0	0	0	0	0	0	0	0	0	0	0	4	
110007	川口市立医療センター	1	0	0	0	0	0	0	0	0	0	0	0	0	0	0	0	0	
110008	埼玉メディカルセンター	0	6	1	0	1	0	0	1	0	0	0	0	0	0	0	0	8	
110009	さいたま市立病院	0	9	3	0	0	0	0	1	0	0	0	0	0	0	1	0	16	
110010	さいたま赤十字病院	3	11	6	0	1	0	0	1	0	1	0	0	0	0	2	0	21	
110014	盛谷市立病院	0	29	13	0	1	0	1	1	3	0	3	0	0	0	1	0	54	
110016	獨協医科大学埼玉医療センター	5	39	17	0	4	1	0	9	3	0	1	0	0	0	4	0	79	
110022	埼玉医科大学総合医療センター	3	32	7	0	9	2	0	4	3	0	1	0	3	0	3	0	61	
110023	埼玉病院	1	18	7	0	1	1	0	1	0	1	3	0	0	1	0	0	40	
110026	西埼玉中央病院	1	8	2	0	0	2	0	0	1	0	0	0	0	0	0	0	13	
110027	防衛医科大学校	0	0	0	0	0	0	0	0	0	0	0	0	0	0	0	0	0	
110029	藤岡病院	0	0	0	0	0	0	0	0	0	0	0	0	0	0	0	0	0	
110030	埼玉県立がんセンター	1	69	23	0	11	4	0	9	4	0	0	0	0	0	5	0	125	
110032	深谷赤十字病院	1	4	0	0	0	0	0	0	0	0	0	0	0	0	0	0	4	
110055	埼玉医科大学国際医療センター	0	72	26	1	5	7	0	4	5	1	0	0	0	0	11	0	132	
110062	戸田中央総合病院	0	0	0	0	0	0	0	0	0	0	0	0	0	0	0	0	0	
120002	千葉医療センター	2	13	1	0	1	1	0	1	1	0	1	1	0	0	0	0	18	
120004	千葉市立青葉病院	0	2	0	0	0	0	0	0	0	0	0	0	0	0	0	0	2	
120005	千葉大学	3	43	14	0	7	5	0	6	9	0	0	0	0	0	13	0	97	
120009	日本医科大学千葉北総病院	0	0	0	0	0	0	0	0	0	0	0	0	0	0	0	0	0	
120012	松戸立総合医療センター	2	10	7	0	3	3	0	1	0	0	1	0	0	0	1	0	25	
120015	東京歯科大学市川総合病院	0	17	7	0	1	0	0	0	0	0	0	0	0	0	0	0	20	
120017	船橋市立医療センター	0	10	4	0	1	1	0	1	1	0	0	0	0	0	0	0	87	
120021	東京慈恵医科大学相模病院	0	46	12	0	3	2	1	3	10	0	0	0	0	1	9	0	20	
120023	順天堂大学浦安病院	6	25	5	0	3	0	0	4	0	0	0	0	0	0	2	0	39	
120025	東邦大学医療センター佐倉病院	0	25	6	0	3	1	1	2	0	0	0	0	0	0	0	0	40	
120027	成田赤十字病院	0	12	3	0	4	1	0	2	1	0	2	1	0	2	0	2	27	
120029	国保旭中央病院	7	20	8	0	2	1	0	1	1	0	1	1	0	0	0	0	33	

施設番号	登録機関	子宮内 腫瘍病 増殖症	進行期										I-IV期 計				
			IA期	IB期	I期 (区分類 不明)	II期	IIIA期	IIIB期	IIIC1期	IIIC2期	IIIC期 (区分類 不明)	IIIC期 (区分類 不明)		IVB期	IV期 (区分類 不明)		
120034	君津中央病院	3	14	4	0	1	1	0	0	0	0	0	0	0	2	0	22
120035	亀田総合病院	0	27	5	0	2	3	0	0	2	0	2	0	0	0	6	45
120036	帝京大学ちば総合医療センター	5	17	5	0	2	0	0	3	5	0	0	0	0	0	4	36
120042	千葉県がんセンター	3	48	17	0	8	5	0	0	5	0	0	0	0	10	0	98
120043	QST病院	0	0	0	0	0	0	0	0	0	0	0	0	0	0	0	0
120051	東京女子医科大学八千代医療センター	0	5	4	0	1	2	0	0	0	0	0	0	0	0	0	12
120053	千葉聖友会記念病院	1	4	2	0	1	0	0	0	0	0	0	0	0	0	0	8
120060	医療法人沖繩徳洲会 千葉徳洲会病院	0	14	3	0	1	1	0	0	5	2	0	1	0	2	0	29
120062	国際医療福祉大学成田病院	0	17	6	0	5	0	1	0	1	0	0	0	0	1	0	31
130003	医療法人財団小畑会浜田病院	0	0	0	0	0	0	0	0	0	0	0	0	0	0	0	0
130004	日本大学	2	4	2	0	0	0	0	0	0	0	1	0	0	0	0	7
130005	三井記念病院	3	8	7	0	0	0	0	0	0	0	0	0	1	1	0	18
130007	東京警察病院	0	5	1	0	0	0	0	0	0	0	0	0	0	0	0	6
130008	東京通信病院	0	0	0	0	0	0	0	0	0	0	0	0	0	0	0	0
130009	国立がん研究センター中央病院	2	39	8	0	2	2	0	0	3	4	0	0	0	9	0	67
130012	聖路加国際病院	0	35	2	0	2	1	0	0	4	0	0	0	0	0	0	44
130013	東京慈恵会医科大学	0	45	6	0	6	1	0	1	0	1	1	0	0	2	0	62
130014	虎の門病院	7	18	9	0	1	0	0	1	0	0	1	0	0	0	0	30
130017	東京都済生会中央病院	0	2	0	0	0	0	0	0	0	0	0	0	0	0	0	3
130023	順天大学	5	43	11	1	5	4	0	4	6	0	1	0	0	0	0	75
130024	東京医科歯科大学	3	24	10	0	2	1	0	1	0	0	0	0	0	2	0	40
130025	日本医科大学	0	17	4	0	0	0	0	0	1	0	0	0	0	0	0	22
130026	東京大学	10	37	12	0	0	4	0	4	5	0	0	0	0	3	0	65
130029	東京女子医科大学附属風足立医療センター	3	9	7	0	1	0	1	0	0	1	0	0	0	2	0	22
130034	東京慈恵会医科大学島田医療センター	0	28	14	0	0	0	1	0	3	1	0	1	0	6	0	54
130037	同慶記念病院	0	2	2	0	0	0	0	0	0	0	0	0	0	0	0	5
130038	東京都立豊東病院	1	10	2	0	3	1	1	2	2	0	0	0	0	6	0	27
130044	NIT東日本関東病院	3	5	2	0	0	1	0	0	2	0	0	0	0	0	0	10
130046	昭和大学	4	27	8	0	2	2	0	4	2	0	0	0	0	2	0	47
130050	東邦大学医療センター大森病院	5	16	8	1	6	2	0	4	3	0	0	0	0	6	0	46
130055	日本赤十字社医療センター	2	10	1	0	1	0	0	2	2	1	0	0	0	2	0	19
130056	東京都立広尾病院	0	3	0	0	0	0	0	0	1	0	0	0	0	0	0	4
130059	IR東京総合病院	2	4	0	0	0	0	0	0	0	0	0	0	0	0	0	5
130061	東京医療センター	6	32	6	0	9	4	1	2	5	0	0	0	0	3	0	62
130063	厚生中央病院	6	14	0	0	0	0	0	1	2	0	0	0	0	0	0	17
130064	東邦大学医療センター大橋病院	2	6	2	0	0	0	0	0	0	0	0	0	0	1	0	10
130074	東京医科大学	0	36	9	1	4	1	0	4	1	0	0	0	0	6	0	62
130076	東京山手メデイカルセンター	0	2	2	0	0	0	0	0	0	0	0	0	0	0	0	4
130077	慶應義塾大学	19	65	10	0	4	1	4	3	3	0	0	0	0	5	0	95
130080	国立国際医療研究センター病院	3	4	4	1	0	0	0	1	2	0	0	0	0	0	0	12
130081	東京女子医科大学	3	15	2	0	0	0	0	2	1	0	0	0	0	3	0	24
130085	立正佼成会附属佼成病院	4	9	8	0	0	1	0	1	0	0	0	0	0	0	0	19
130086	河北総合病院	1	0	0	0	0	0	0	0	0	0	0	0	0	0	0	0
130090	東京都立大塚病院	0	0	0	0	0	0	0	0	0	0	0	0	0	0	0	0
130092	帝京大学	4	16	2	0	1	1	0	1	2	0	0	1	0	4	0	28
130095	日本大学医学部附属板橋病院	8	28	12	0	2	4	2	0	0	0	0	0	0	4	0	53
130096	板橋中央総合病院	2	8	4	0	0	1	0	0	0	0	0	0	0	1	0	14
130099	武蔵野赤十字病院	11	51	10	0	2	4	1	4	1	0	0	0	0	3	0	76
130100	杏林大学	7	31	6	0	0	0	0	1	2	1	0	0	0	5	0	46
130103	東京都立多摩総合医療センター	7	37	11	0	7	4	1	2	5	0	0	0	0	7	0	74
130103	公立昭和病院	3	6	7	0	2	0	2	2	0	0	0	0	0	2	0	21
130106	泉南医療センター	0	0	0	0	0	0	0	0	0	0	0	0	0	0	0	0
130107	国家公務員共済組合連合会立川病院	20	32	13	0	5	3	1	1	1	0	0	0	0	9	0	64

施設番号	登録機関	子宮内 膜異型 増殖症	進行期										I-IV期 計				
			IA期	IB期	I期 (重分類 不明)	II期	IIIA期	IIIB期	IIIC1期	IIIC2期	IIIC期 (重分類 不明)	II期 (重分類 不明)		IVB期	IV期 (重分類 不明)		
130108	立川相互病院	0	3	4	0	1	0	0	0	0	0	0	0	0	0	0	8
130111	東京医科大学八王子医療センター	4	13	3	0	0	1	0	0	1	0	0	1	0	1	0	19
130112	町田市市民病院	1	11	7	0	1	0	1	0	0	0	0	0	0	0	0	20
130113	青梅市立総合病院	0	15	4	0	4	1	1	2	0	0	0	0	0	0	0	27
130115	公立福生病院	1	0	0	0	0	0	0	0	0	0	0	0	0	0	0	0
130116	東京慈恵会医科大学第三病院	1	10	4	0	1	0	2	0	0	2	0	0	0	0	0	19
130118	稲城市立病院	3	4	0	0	0	0	0	0	0	0	0	0	0	0	0	4
130119	日本医科大学多摩永山病院	0	8	6	0	1	1	0	3	1	0	0	0	0	1	0	21
130120	東京都保健医療公社豊島病院	0	0	0	0	0	0	0	0	0	0	0	0	0	0	0	0
130122	がん・感染症センター都立駒込病院	3	42	10	0	2	2	2	6	0	0	0	0	0	11	0	75
130124	佐々木研究所附属香雲堂病院	0	5	0	0	0	0	0	0	0	0	0	0	0	0	0	0
130125	がん研究会有明病院	22	155	19	1	16	9	0	11	15	3	0	1	20	0	0	250
130135	多摩南地域病院	0	7	1	0	0	0	0	0	0	0	0	0	0	0	0	9
130137	東海大学付属八王子病院	2	15	5	0	2	0	0	1	2	0	0	0	0	3	0	28
130144	順天堂大学附属練馬病院	0	36	11	0	1	0	0	1	1	0	0	0	0	4	0	54
130149	東京北医療センター	1	2	0	0	0	0	0	0	0	0	0	0	0	0	0	2
130152	氷寿総合病院	5	1	2	0	1	0	0	0	0	0	0	0	0	0	0	5
130162	国際医療福祉大学三田病院	1	15	3	0	3	1	0	0	2	0	0	0	0	0	0	24
130183	多摩北部医療センター	4	4	4	0	2	2	2	2	5	0	0	0	0	1	0	22
130207	財団法人東京都保健医療公社東部地域病院	3	6	3	1	0	0	0	1	1	0	0	0	0	0	0	12
130215	公立阿佐賀医療センター	0	7	4	0	2	0	0	1	0	0	0	0	0	0	0	14
140001	川崎市立川崎病院	2	11	6	0	2	0	0	0	0	0	0	0	0	0	0	19
140006	日本医科大学武蔵小杉病院	0	0	0	0	0	0	0	0	0	0	0	0	0	0	0	0
140008	関東労災病院	2	10	6	0	3	0	4	1	1	2	1	0	0	0	0	22
140010	帝京大学附属蒲口病院	3	19	3	0	4	1	1	2	1	0	0	0	0	0	0	31
140012	聖マリアンナ医科大学	5	30	5	0	1	3	0	0	0	5	0	0	0	0	9	53
140014	はいせいの病院	4	8	0	0	0	0	0	0	0	0	0	0	0	1	0	12
140016	横浜労災病院	7	24	7	0	4	2	0	0	1	0	0	0	0	0	0	40
140017	昭和大学藤が丘病院	14	21	7	1	2	0	0	4	0	0	0	0	0	3	0	38
140019	相模原病院	0	14	3	0	1	0	2	0	0	0	0	0	0	0	0	22
140020	北里大学	0	46	7	0	9	3	1	4	3	0	0	0	0	3	0	76
140021	相模野病院	3	3	0	0	0	0	0	0	0	0	0	0	0	0	0	3
140022	相模原協同病院	2	6	2	0	0	0	0	0	0	0	0	0	0	0	0	9
140026	横浜市立みなと赤十字病院	5	9	3	0	2	0	0	1	1	0	0	0	0	0	0	16
140028	済生会横浜市南部病院	2	10	4	0	0	1	0	0	0	0	0	0	0	0	0	17
140029	横浜国立大学	5	38	5	0	1	1	1	2	8	0	0	0	0	4	0	60
140030	横浜南非済病院	0	15	6	0	0	2	0	0	0	0	0	0	0	0	0	25
140032	横浜興済病院	4	31	12	0	2	0	0	3	3	0	0	0	1	2	0	54
140035	横浜市立市民病院	2	27	7	0	2	1	0	1	4	0	0	0	0	5	0	47
140037	聖マリアンナ医科大学横浜西西部病院	0	0	0	0	0	0	0	0	0	0	0	0	0	0	0	0
140038	大和市立病院	7	26	6	0	0	1	0	0	0	0	0	0	0	1	0	34
140039	厚木市立病院	8	3	0	0	2	0	0	0	0	0	0	0	0	0	0	13
140042	横浜医療センター	4	13	7	0	0	0	1	0	0	1	0	0	0	1	0	23
140044	湘南鎌倉総合病院	0	28	4	0	6	1	0	1	0	1	0	0	1	1	3	45
140045	小田原市立病院	2	20	1	0	1	1	0	0	0	0	0	0	1	0	0	24
140046	藤沢市立病院	1	33	8	0	1	1	0	1	1	0	0	0	0	4	0	49
140047	茅ヶ崎市立病院	0	5	4	0	0	0	4	1	0	0	0	0	0	0	0	15
140049	平塚市立病院	12	8	4	0	2	1	0	2	0	0	0	0	0	0	0	17
140054	伊勢原協同病院	1	0	0	0	0	0	0	0	0	0	0	0	0	0	0	0
140055	東海大学	21	43	16	0	5	3	0	4	6	0	0	0	0	0	0	79
140059	神奈川県立川崎がんセンター	3	44	9	0	5	3	2	4	3	0	0	0	0	5	0	75
140061	横浜市立大学附属市民総合医療センター	0	24	4	1	3	3	1	2	0	0	0	0	0	0	0	39
140063	昭和大学横浜市北部病院	1	12	4	0	2	0	0	0	1	0	0	0	0	3	0	22
140093	済生会横浜市東部病院	2	20	8	1	0	2	0	0	0	0	0	0	0	4	0	37

施設番号	登録機関	子宮内 腫瘍型 増殖症	進行期										I-IV期 計			
			IA期	IB期	I期 (区分期 不明)	II期	IIIA期	IIIB期	IIIC1期	IIIC2期	IIIC期 (区分期 不明)	IIIV期 (区分期 不明)				
140102	新百合ヶ丘総合病院	0	44	11	0	10	2	1	3	3	0	0	0	3	0	77
140108	川崎幸病院	2	10	4	0	1	1	0	0	5	0	0	0	0	1	22
150002	田梨県立中央病院	0	15	12	0	4	2	2	0	0	0	1	0	0	7	43
150006	山梨大学	5	25	6	0	3	0	0	2	1	0	0	0	0	3	40
160001	長野赤十字病院	2	14	4	0	2	1	0	1	0	0	0	0	0	1	24
160003	佐久総合病院佐久医療センター	2	9	7	0	1	3	1	0	0	0	0	0	0	0	21
160004	佐久市立国保茂岡総合病院	0	1	1	0	0	1	0	0	0	0	0	0	0	0	3
160005	信長野郎医療センター藤ノ井総合病院	3	7	5	0	1	1	0	0	1	0	0	0	0	0	15
160006	信州大学	30	40	16	0	5	1	4	7	3	2	0	1	0	4	81
160022	長野市市民病院	4	18	8	1	0	0	0	0	0	0	0	0	0	2	34
170002	順天堂大学附属駒込病院	3	10	7	0	2	0	0	0	0	0	0	0	0	4	23
170006	富士市立中央病院	0	0	0	0	0	0	0	0	0	0	0	0	0	0	0
170008	静岡赤十字病院	4	16	3	0	1	1	0	0	1	1	0	0	0	1	24
170009	静岡県立総合病院	3	32	8	0	1	2	0	2	1	0	0	1	0	5	52
170014	静岡済生会総合病院	1	0	3	2	0	2	0	0	1	0	0	0	1	0	11
170016	静岡市立清水病院	0	2	0	0	0	0	0	0	0	0	0	0	0	0	3
170023	聖隷浜松病院	1	37	6	0	3	1	0	2	3	0	0	0	0	1	59
170025	浜松医科大学	1	21	7	0	0	3	1	1	5	2	0	0	0	2	41
170026	浜松医療センター	0	5	1	0	0	1	0	0	0	0	0	0	0	0	9
170027	聖隷三方原病院	0	0	0	0	0	0	0	0	0	0	0	0	0	0	0
170031	磐田市立総合病院	0	0	0	0	0	0	0	0	0	0	0	0	0	0	0
170051	静岡県立静岡がんセンター	0	64	13	0	5	4	2	11	4	0	0	0	0	14	117
170058	中東総合医療センター	1	17	3	1	0	0	0	1	1	0	0	0	0	3	26
180001	長岡赤十字病院	1	15	5	0	3	0	0	0	1	0	0	0	0	0	25
180007	済生会新潟病院	0	3	0	0	0	0	0	0	0	0	0	0	0	0	3
180008	新潟市市民病院	6	14	6	0	1	2	0	0	0	0	0	0	0	1	24
180009	新潟大学	4	54	8	0	11	5	1	1	3	2	0	0	0	8	93
180010	新潟県立がんセンター新潟病院	0	37	8	0	3	1	1	2	4	0	0	1	3	0	60
180029	新潟大学地域医療教育センター魚沼基幹病院	0	9	1	0	1	1	0	0	1	0	0	0	0	1	14
190001	富山大学	0	16	3	1	2	0	0	1	1	0	0	4	0	5	33
190002	富山赤十字病院	3	7	0	0	1	0	0	0	0	0	0	0	0	1	9
190003	富山県立中央病院	0	23	4	0	3	1	0	0	4	0	0	0	0	1	36
190004	厚生連高岡病院	8	7	1	0	0	0	0	0	0	0	0	0	0	0	9
190005	黒部市市民病院	0	0	0	0	0	0	0	0	0	0	0	0	0	0	0
190009	高岡市市民病院	0	10	5	0	1	1	0	0	0	0	0	0	0	0	18
200001	金沢医科大学	0	19	2	2	0	1	1	1	0	0	0	0	0	1	27
200002	金沢医療センター	5	0	0	0	1	0	0	0	0	0	0	0	0	0	7
200003	石川県立中央病院	2	28	7	0	3	1	0	0	1	3	0	0	0	1	44
200004	金沢大学	0	17	6	0	0	1	0	1	1	3	0	0	0	4	32
210002	福井県立病院	0	15	3	0	0	2	0	0	0	0	0	0	0	0	20
210003	福井大学	3	18	5	0	3	1	0	0	3	1	0	0	0	2	33
210004	福井赤十字病院	0	9	5	0	3	1	0	0	0	0	0	0	0	0	20
210006	福井県済生会病院	0	9	3	0	1	1	0	0	1	1	0	0	0	2	18
220002	岐阜大学	14	37	5	0	4	1	0	1	0	1	7	0	1	6	63
220005	松波総合病院	9	8	1	0	0	1	0	0	2	0	0	0	0	1	13
220006	大垣市市民病院	3	14	13	1	3	1	0	0	0	0	1	0	0	1	34
220010	岐阜県立多治見病院	4	10	1	0	0	0	0	0	0	0	0	0	0	0	12
220026	岐阜県総合医療センター	4	14	6	0	4	0	0	1	2	0	0	0	0	0	27
230001	豊橋市市民病院	3	45	8	0	3	2	1	0	3	2	0	0	1	5	70
230004	岡崎市市民病院	0	4	1	0	1	1	0	0	0	0	0	0	0	0	7
230006	岡崎市市民病院	1	13	7	0	2	1	0	1	0	0	0	0	0	1	26
230009	安城更生病院	5	29	6	0	3	1	0	2	8	0	0	0	0	4	53
230011	刈谷豊田総合病院	14	30	5	0	2	3	0	0	1	0	0	0	1	0	32
230014	日本赤十字社愛知医療センター名古屋第一病院	7	22	8	0	4	5	0	2	4	0	0	0	3	0	48

施設番号	登録機関	子宮内 腫瘍病 増殖症	進行期										I-IV期 計				
			IA期	IB期	I期 (重分類 不明)	IIA期	IIB期	IIIC1期	IIIC2期	IIIC期 (重分類 不明)	IIIA期 (重分類 不明)	IVB期		IV期 (重分類 不明)			
230015	名古屋掖済会病院	0	7	2	0	0	0	0	0	0	0	0	0	0	3	0	12
230016	藤田医科大学はんなれ病院	0	14	4	0	1	1	1	1	1	1	1	1	0	0	0	22
230017	中郷ろうさい病院	0	7	5	0	1	1	1	1	1	1	1	0	0	0	0	16
230020	中京病院	0	3	2	0	0	0	0	0	0	0	0	0	0	2	0	7
230024	名古屋医療センター	0	0	0	0	0	0	0	0	0	0	0	0	0	0	0	0
230029	名古屋市立大学医学部附属西部医療センター	1	12	4	0	0	0	0	0	0	0	0	0	0	0	1	17
230050	名古屋市立大学医学部附属東部医療センター	0	0	0	0	0	0	0	0	0	0	0	0	0	0	0	0
230031	名古屋大学	10	41	14	0	4	4	1	0	4	1	0	4	1	0	4	73
230033	日本赤十字社愛知医療センター名古屋第二病院	0	18	2	0	3	0	0	3	2	0	0	1	0	0	0	29
230034	名古屋市立大学	2	22	8	1	5	1	0	0	1	0	0	1	0	0	2	40
230035	藤田医科大学	4	40	13	0	3	1	0	2	3	0	1	0	3	0	3	66
230036	トヨタ記念病院	2	12	1	0	0	1	0	1	0	1	2	0	0	1	0	18
230037	半田市立平田病院	0	9	2	0	1	1	0	1	0	1	0	1	0	0	0	15
230040	愛知医科大学	2	16	8	0	1	2	1	1	3	1	1	0	0	2	0	34
230042	江南厚生病院	0	9	5	0	0	1	0	1	0	1	2	0	0	0	6	24
230043	小牧市民病院	0	17	5	0	1	0	0	0	1	0	0	0	0	0	0	24
230044	春日井市民病院	0	7	3	0	0	2	1	0	0	2	1	0	0	0	1	14
230045	公立脚生病院	2	10	4	0	2	1	0	0	1	0	1	0	0	0	2	20
230047	一宮市立市民病院	3	10	7	0	1	0	0	0	0	0	0	0	0	0	1	19
230049	海商病院	1	5	4	0	1	0	0	0	1	0	0	0	0	0	3	13
230052	愛知県がんセンター	4	29	7	0	3	2	2	4	4	0	4	0	0	0	7	58
230053	豊田厚生病院	1	11	2	0	0	0	1	0	2	1	0	0	0	0	3	20
230055	名古屋記念病院	0	3	0	0	0	0	0	0	0	0	0	0	1	0	0	4
230077	総合大権会病院	2	5	2	0	0	0	0	0	0	1	1	0	0	0	0	9
230104	高津市民病院	0	0	0	0	0	0	0	0	0	0	0	0	0	0	0	0
230107	公立西郷多総合病院	2	3	1	0	0	0	0	0	1	0	0	0	0	0	2	7
230109	一宮西病院	0	13	5	0	4	1	0	0	0	0	0	1	2	0	4	30
240002	三重県立総合医療センター	0	1	1	0	1	0	0	1	0	0	0	0	0	0	0	3
240003	市立四日市病院	1	9	3	0	1	0	0	1	0	0	0	0	0	0	1	14
240008	三重中央医療センター	0	2	2	0	1	0	1	1	1	1	1	0	0	0	0	8
240009	三重大学	3	49	16	0	6	3	0	6	8	0	0	0	0	0	2	90
240012	松阪中央総合病院	0	0	0	0	0	0	0	0	0	0	0	0	0	0	0	0
240015	伊勢赤十字病院	1	27	4	1	3	1	0	3	0	0	0	0	0	0	5	44
240030	桑名市総合医療センター	0	11	4	0	2	1	0	2	0	0	0	0	0	0	0	20
250001	大津赤十字病院	3	9	4	0	1	0	0	1	0	0	0	0	0	0	0	15
250003	滋賀医科大学	4	18	4	0	9	1	1	0	0	2	0	0	0	1	3	39
250006	近江八幡市立総合医療センター	0	6	4	0	1	0	0	0	0	0	0	0	0	0	0	14
250008	滋賀県立総合病院	12	22	5	0	0	0	0	0	0	1	0	0	0	0	3	31
250023	彦根医療センター	1	7	2	0	0	0	0	0	0	1	0	0	0	0	0	10
260002	京都第二赤十字病院	2	6	5	0	6	0	2	3	0	0	0	0	0	0	0	24
260003	京都府立医科大学	1	13	2	0	2	0	1	3	1	0	0	0	0	0	0	22
260006	京都府立病院	1	8	2	0	2	1	1	0	0	0	0	0	0	1	3	18
260007	京都第一赤十字病院	0	16	4	0	0	0	0	0	0	1	0	0	0	0	1	22
260009	京都大学	6	28	2	0	1	2	0	0	0	3	0	1	0	1	5	42
260013	京都桂病院	6	9	3	0	0	0	0	2	0	0	0	0	0	0	0	14
260014	京都医療センター	3	30	4	0	2	2	0	3	0	0	0	0	0	0	5	46
260017	京都済生会病院	1	1	3	0	0	0	0	0	0	0	0	0	0	0	0	5
260021	洛和会音羽病院	5	2	1	0	0	0	0	0	0	0	0	0	0	0	0	3
260034	京都府立医科大学北部医療センター	1	6	2	0	1	0	0	0	0	1	0	0	0	0	0	10
270002	大阪府済生会中津病院	2	15	2	0	0	0	0	0	0	0	0	0	0	0	0	18
270003	財団法人田附興風会医学研究所北野病院	6	28	4	0	2	2	0	1	2	0	0	0	0	0	0	40
270006	財団法人キリスト教病院	5	7	6	0	2	0	0	2	0	0	0	0	0	0	0	15
270007	大阪府立総合医療センター	0	23	4	0	2	3	0	0	1	0	0	1	0	2	0	38
270008	大阪府済生会野江病院	3	3	1	0	0	0	0	0	0	1	0	0	0	1	0	6

施設番号	登録機関	子宮内 腫瘍病 増殖症	進行期										I-IV期 計			
			IA期	IB期	I期 (区分類 不明)	II期	IIIA期	IIIB期	IIIC1期	IIIC2期	IIIC期 (区分類 不明)	IIIM期 (区分類 不明)		IVB期	IV期 (区分類 不明)	
270009	大阪医療センター	3	13	3	0	0	1	1	0	0	0	0	0	0	0	18
270013	大阪豊紗病院	7	16	4	0	1	1	0	0	0	0	0	0	0	4	26
270014	大阪赤十字病院	0	11	3	0	0	0	0	0	0	0	0	0	0	4	21
270015	大阪鉄道病院	1	7	2	0	0	0	0	0	0	0	0	0	0	0	9
270016	大阪府立大学	3	34	10	0	2	1	0	0	0	5	5	0	0	5	62
270018	日本生命病院	2	18	4	0	0	0	3	3	1	1	0	0	0	1	31
270020	JCHO大阪病院	1	12	2	0	0	0	0	0	0	0	0	0	0	0	14
270022	千船病院	13	20	7	0	2	2	0	1	2	0	0	0	0	1	35
270025	大阪急性期・総合医療センター	0	23	6	0	1	1	0	3	0	0	0	0	0	1	35
270028	市立豊和市民病院	1	9	3	0	0	0	0	1	2	0	0	0	0	1	16
270029	市立豊中病院	1	7	3	0	1	0	1	0	1	3	1	0	0	1	17
270032	大阪府済生会吹田病院	2	13	1	0	0	0	0	0	0	0	0	0	0	4	18
270033	独立行政法人市立吹田市民病院	3	2	1	0	0	1	0	0	0	0	0	0	0	0	5
270035	大阪大学	0	57	11	0	3	1	1	6	4	0	0	0	0	7	90
270040	社会医療法人愛仁会高槻病院	1	10	4	0	0	0	0	0	2	0	0	0	0	1	17
270041	大阪医科薬科大学	11	47	9	0	0	0	0	0	0	5	3	0	1	0	69
270042	関西医科大学附属病院	13	20	6	1	0	2	1	0	1	0	0	0	0	1	40
270043	松下記念病院	1	7	1	0	0	2	1	0	0	2	0	0	0	2	15
270048	市立東大阪医療センター	1	10	3	0	2	0	0	0	0	0	0	0	0	1	16
270051	阪南中央病院	2	2	0	0	0	0	0	0	0	0	0	0	0	0	2
270053	八尾市立病院	4	16	3	0	0	0	1	0	1	0	0	0	0	1	23
270054	大阪はびきの医療センター	2	10	2	0	0	0	0	0	1	0	0	0	0	1	14
270055	独立行政法人 大阪南医療センター	0	7	6	0	1	0	0	0	1	0	0	0	0	2	17
270056	近畿大学	2	32	8	0	0	1	0	0	3	4	0	0	0	1	49
270059	耳原総合病院	0	7	3	0	1	0	0	0	0	0	0	0	0	1	12
270060	堺市立総合医療センター	2	21	9	0	3	0	0	0	0	0	0	0	0	1	34
270062	大阪労災病院	0	16	5	0	0	0	2	0	0	3	2	0	1	0	30
270063	和泉市立総合医療センター	0	9	3	0	0	0	1	2	0	2	0	0	0	0	17
270064	府中病院	0	10	1	0	0	0	0	0	1	0	0	0	0	0	10
270067	市立貝塚病院	2	30	1	0	0	0	0	0	0	1	0	0	0	0	12
270071	生長会ペルランド総合病院	2	7	2	0	2	0	0	2	0	2	1	0	0	2	47
270101	大阪国際がんセンター	18	58	11	0	5	7	1	10	4	0	0	0	0	9	105
270111	関西医科大学総合医療センター	0	13	3	0	0	0	0	0	2	0	0	1	1	3	23
270130	関西医科大学総合医療センター	0	1	1	0	0	0	0	0	1	0	0	0	0	0	3
270131	関西電力病院	2	8	7	0	1	1	0	0	0	0	0	0	0	0	18
270132	住友病院	1	6	0	0	0	1	0	0	0	2	0	0	0	1	10
270133	石切生薬病院	0	7	0	0	1	0	0	0	0	0	0	0	0	0	8
280001	神戸大学附属病院	4	19	11	0	1	2	0	0	3	7	0	0	0	6	49
280002	神戸市立医療センター中央市民病院	14	40	12	0	6	1	2	5	8	0	0	0	4	0	78
280006	神戸市立医療センター	1	18	5	0	0	0	0	1	1	1	0	0	0	0	25
280010	神戸医療センター	4	8	4	0	0	0	0	0	0	0	0	0	0	1	13
280012	兵庫県立淡路医療センター	0	0	0	0	0	0	0	0	0	0	0	0	0	0	0
280015	関西ろうさい病院	5	22	10	0	5	3	0	2	4	0	0	0	0	3	49
280016	兵庫県立尼崎総合医療センター	5	11	4	0	0	0	0	1	2	0	0	0	0	2	20
280018	兵庫県立西宮病院	4	25	5	0	1	0	0	0	0	0	0	1	2	0	34
280020	医療法人明和病院	0	7	1	0	0	0	0	0	0	0	0	0	0	0	8
280021	兵庫医科大学	2	23	4	0	3	2	1	1	2	0	0	0	0	5	41
280028	公立豊岡病院	1	11	3	0	1	0	1	0	1	0	1	0	0	1	18
280030	姫路赤十字病院	2	34	8	0	7	4	0	1	2	0	0	1	3	0	60
280033	兵庫県立がんセンター	16	74	17	0	8	2	0	0	6	7	0	0	1	12	127
280040	明石医療センター	0	0	0	0	0	0	0	0	0	0	0	0	0	0	0
280070	神戸アドベントゥスト病院	0	0	0	0	0	0	0	0	0	0	0	0	0	0	0
280074	神戸赤十字病院	0	9	0	0	0	0	1	1	1	0	0	0	0	1	13
280088	甲南医療センター	3	9	3	0	2	0	0	0	0	2	0	0	0	0	16

施設番号	登録機関	子宮内 膜異型 増殖症	進行期										I-IV期 計			
			IA期	IB期	I期 (亜分類 不明)	II期	IIIA期	IIIB期	IIIC1期	IIIC2期	IIIC期 (亜分類 不明)	IIIV期 (亜分類 不明)				
290002	市立奈良病院	0	7	2	0	1	0	0	0	0	0	0	0	0	1	11
290003	奈良県総合医療センター	6	30	6	0	2	1	0	2	1	0	0	0	0	4	46
290004	天理よろづ相談所病院	2	13	3	0	1	0	2	3	2	0	0	0	0	2	24
290007	奈良県立医科大学	4	26	3	0	5	5	0	3	0	0	0	0	0	4	46
290009	奈良県西和医療センター	0	0	0	0	0	0	0	0	0	0	0	0	0	0	0
290011	近畿大学奈良病院	0	9	10	0	3	2	0	2	1	0	0	0	0	0	27
290019	大和南田市立病院	2	6	2	0	0	1	0	1	0	0	0	0	0	0	10
300001	和歌山ろうさい病院	3	8	0	0	0	0	0	0	0	0	0	0	0	2	10
300003	和歌山県立医科大学	0	27	2	0	4	0	1	0	4	0	0	0	0	3	41
300005	和歌山県立医科大学	2	20	8	0	1	0	0	0	0	0	0	0	0	0	32
310001	鳥取県立中央病院	0	4	3	0	1	0	2	0	0	0	0	0	0	3	13
310005	鳥取県立厚生病院	2	4	1	0	1	1	0	1	0	0	0	0	0	0	9
310007	鳥取大学	1	28	10	0	0	5	0	1	2	0	0	0	0	0	49
320001	松江赤十字病院	3	6	5	0	1	0	0	0	0	0	0	0	0	0	13
320002	松江赤十字病院	0	0	0	0	0	0	0	0	0	0	0	0	0	0	0
320003	鳥根大学	1	16	5	0	3	2	0	2	1	0	0	0	0	1	35
320004	鳥根県立中央病院	0	2	0	0	0	1	0	0	0	0	0	0	0	0	5
330001	岡山中央病院	1	3	0	0	1	0	0	0	0	0	0	0	0	0	4
330002	岡山赤十字病院	0	4	2	0	0	1	0	0	0	0	0	0	0	0	7
330003	山崎医科大学総合医療センター	0	0	0	0	0	0	0	0	0	0	0	0	0	0	0
330004	岡山済生会総合病院	2	12	1	0	0	0	0	2	0	0	0	0	0	1	16
330006	岡山大学	0	43	16	0	4	6	0	2	3	0	0	0	0	6	82
330007	岡山医療センター	0	1	1	0	0	0	0	0	0	0	0	0	0	0	2
330008	倉敷中央病院	0	13	8	0	1	2	0	1	3	0	0	0	0	3	31
330009	川崎医科大学	3	22	8	0	0	0	0	2	1	0	0	0	0	0	35
330010	倉敷成人病センター	0	59	6	0	5	2	0	3	6	0	0	0	0	1	85
330017	津山中央病院	0	3	1	0	1	0	0	0	0	0	0	0	0	0	5
340001	福山医療センター	0	12	4	0	1	2	0	0	0	0	0	0	0	1	22
340002	JA尾道総合病院	3	12	5	0	1	0	0	2	0	0	0	0	0	1	21
340004	市立三次中央病院	0	4	0	0	2	0	0	0	0	0	0	0	0	0	8
340007	広島市立広島市民病院	6	43	8	0	5	2	0	2	3	0	0	0	0	4	67
340008	広島赤十字・原爆病院	4	6	0	0	0	0	0	0	0	0	0	0	0	0	8
340010	広島市立北區医療センター・安佐市民病院	11	17	8	0	1	1	0	0	0	0	0	0	0	4	32
340012	広島大学	2	31	13	0	2	1	0	3	3	0	0	0	0	5	58
340014	県立広島病院	5	11	2	0	1	2	0	0	2	0	0	0	0	0	21
340015	呉医療センター・中国がんセンター	2	17	3	0	1	0	0	3	0	0	0	0	0	0	24
340016	中国労災病院	1	7	0	0	0	0	3	1	0	0	0	0	0	0	12
340018	JA広島総合病院	0	0	0	0	0	0	0	0	0	0	0	0	0	0	0
340031	東広島医療センター	1	3	4	0	1	1	0	0	0	0	0	0	0	0	11
340037	福山市民病院	0	8	6	0	0	0	0	0	3	0	0	0	0	3	20
350001	岩国医療センター	2	8	1	0	0	2	2	1	0	0	0	0	0	0	16
350003	徳山中央病院	0	18	3	0	3	2	0	2	1	0	0	0	0	0	30
350005	山口県立総合医療センター	0	6	3	0	0	0	0	0	0	0	0	0	0	0	9
350007	山口県済生会下関総合病院	2	11	2	0	0	0	0	1	2	0	0	0	0	0	18
350008	山口赤十字病院	3	10	3	0	0	0	0	1	0	0	0	0	0	0	14
350009	山口大学	3	22	2	0	1	1	0	2	0	0	0	0	0	1	30
360003	徳島大学	3	19	9	0	3	2	2	2	2	0	0	0	0	3	42
360005	徳島県立中央病院	3	7	2	0	1	1	0	1	0	0	0	0	0	0	13
370001	高松赤十字病院	2	10	6	0	2	0	0	0	0	0	0	0	0	0	19
370002	高松市立みんなの病院	1	2	0	0	0	0	0	0	0	0	0	0	0	0	3
370003	香川県立中央病院	2	14	6	0	5	1	0	0	1	3	0	0	0	0	33
370005	香川大学	3	11	6	0	6	1	0	2	2	0	0	0	0	0	30
370015	香川防災病院	3	16	9	0	3	1	1	1	1	1	0	0	0	4	36

施設番号	登録機関	子室内 腫瘍病 増殖症	進行期										I-IV期 計			
			IA期	IB期	I期 (区分 不明)	II期	IIIA期	IIIB期	IIIC1期	IIIC2期	IIIC期 (区分 不明)	IIIC期 (区分 不明)		IVB期	IV期 (区分 不明)	
380001	四国がんセンター	7	27	2	0	7	0	0	1	3	0	0	0	6	0	46
380002	愛媛県立中央病院	0	0	0	0	0	0	0	0	0	0	0	0	0	0	0
380005	松山赤十字病院	2	9	6	0	1	0	0	2	0	0	0	0	0	0	18
380006	愛媛大学	7	41	11	0	13	1	0	3	1	0	0	0	8	0	78
380014	愛媛労災病院	0	0	0	0	0	0	0	0	0	0	0	0	0	0	0
390003	高知医療センター	6	12	6	0	0	0	0	3	0	0	0	0	0	0	21
390006	高知大学	4	11	2	0	0	0	0	1	3	0	0	3	0	4	24
400001	九州労災病院	2	10	7	0	0	0	0	1	0	0	0	0	1	0	19
400002	北九州市立医療センター	4	34	7	0	3	0	2	0	1	0	0	0	4	0	51
400003	小倉医療センター	3	17	7	0	2	3	0	4	0	0	0	0	3	0	36
400007	ICHO九州病院	10	11	6	0	4	1	0	1	1	0	0	0	7	0	31
400008	産業医科大学	22	37	5	0	2	0	3	2	4	1	0	0	8	0	62
400009	国家公務員共済組合連合会の町病院	20	27	4	0	4	2	1	1	4	0	0	0	1	0	44
400010	九州医療センター	0	20	3	0	4	1	0	2	2	0	0	0	0	0	32
400012	九州大学病院	0	49	8	0	8	2	1	5	0	0	0	0	5	0	78
400013	福岡大学	0	10	2	1	1	1	1	1	0	1	0	1	1	7	26
400014	福岡赤十字病院	7	17	9	0	5	2	0	3	0	0	0	0	3	0	39
400016	福岡徳洲会病院	1	6	3	0	0	0	0	0	0	0	0	0	0	0	10
400017	飯塚病院	2	15	5	0	0	3	2	0	0	0	0	0	4	0	29
400020	久留米大学	7	36	9	0	3	4	0	5	1	0	0	1	7	0	66
400022	聖マリア病院	14	18	5	0	7	2	0	6	1	0	0	0	3	0	42
400026	福岡県済生会福岡総合病院	10	36	2	0	3	1	1	0	2	0	0	0	3	0	48
400040	九州がんセンター	7	39	12	0	4	1	0	3	3	0	1	0	4	0	67
400056	小倉記念病院	6	2	0	0	0	0	0	0	0	0	0	0	0	0	3
410002	佐賀県医療センター好生館	4	10	0	0	0	0	0	0	0	0	0	0	0	0	0
410005	佐賀大学	0	24	12	0	6	1	0	1	3	0	0	0	5	0	52
420001	長崎みたびメディカルセンター	3	7	4	0	0	0	0	0	1	0	0	0	1	0	13
420002	長崎大学	12	39	5	0	3	2	1	1	1	1	0	0	2	0	54
420003	日本赤十字社長崎原爆病院	0	0	0	0	0	0	0	0	0	0	0	0	0	0	0
420005	長崎医療センター	0	11	0	0	4	0	2	2	0	0	0	0	3	0	22
420006	佐世保赤十字病院	0	9	4	0	0	0	0	1	0	0	0	0	2	0	16
420007	佐世保市総合医療センター	5	8	3	0	1	1	2	0	0	0	0	0	1	0	16
420013	済生会長崎病院	4	30	1	0	1	0	0	2	0	0	0	0	0	0	34
430001	熊本医療センター	4	36	7	0	1	1	0	1	0	1	0	0	4	0	53
430002	熊本大学	13	27	8	0	4	3	0	3	4	0	0	1	3	0	53
430003	市立熊本市民病院	4	18	7	0	2	0	0	1	2	0	1	0	4	0	35
430004	熊本赤十字病院	4	43	9	0	2	1	0	5	1	0	0	0	7	0	68
440002	大分県立病院	10	28	16	0	6	0	2	0	3	0	0	0	8	0	63
440003	別府医療センター	0	0	0	0	0	0	0	0	0	0	0	0	0	0	0
440005	大分大学	5	20	10	0	1	0	1	1	2	0	0	0	3	0	38
450001	県立宮崎病院	4	24	10	0	3	4	0	4	5	0	0	0	2	0	52
450005	宮崎大学付属病院	0	7	2	0	2	0	2	0	3	3	0	0	6	0	25
460001	鹿児島大学	9	52	17	0	5	0	0	10	4	0	0	1	5	0	94
460003	鹿児島医療センター	8	24	6	0	3	1	1	1	0	1	0	1	0	0	37
460004	鹿児島市立病院	4	22	7	0	6	0	3	0	3	0	0	1	0	3	42
470002	友愛医療センター	4	14	1	0	2	1	0	1	0	0	0	0	0	0	19
470006	那覇市立病院	0	14	1	0	1	0	1	0	1	0	0	0	0	0	17
470008	琉球大学	6	47	9	0	5	0	1	4	2	0	0	1	0	7	76
470010	沖縄県立中部病院	3	27	7	0	5	3	1	0	3	1	0	0	2	0	48
合計			1,347	7,884	2,218	25	860	452	1,330	623	590	19	56	34	1,017	41,391.2

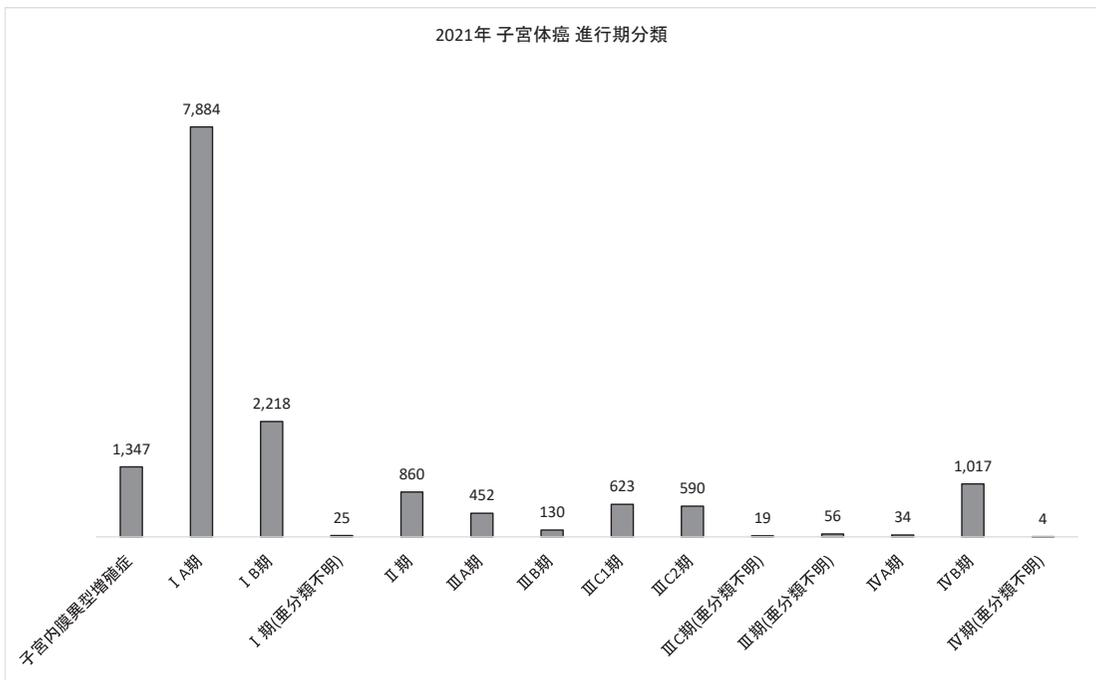
## 2021年 子宮体癌 I期～IV期組織分類

組織分類	例数	%
類内膜癌	11,116	79.9
Grade1	7,355	52.9
Grade2	2,526	18.2
Grade3	1,177	8.5
不明	58	0.4
扁平上皮への分化を伴う類内膜癌	304	2.2
Grade1	162	1.2
Grade2	98	0.7
Grade3	33	0.2
不明	11	0.1
絨毛腺管型類内膜癌	3	0.0
分泌型類内膜癌	6	0.0
粘液性癌	60	0.4
漿液性子宮内膜上皮内癌	31	0.2
漿液性癌	821	5.9
明細胞癌	321	2.3
カルチノイド腫瘍	1	0.0
小細胞神経内分泌癌	27	0.2
大細胞神経内分泌癌	17	0.1
混合癌	241	1.7
未分化癌	68	0.5
脱分化癌	87	0.6
癌肉腫	636	4.6
扁平上皮癌	14	0.1
その他	142	1.0
不明（採取せず）	17	0.1
合計	13,912	

2021年〔総括1〕子宮体癌 治療患者進行期分布

進行期	例数
子宮内膜異型増殖症	1,347

進行期	例数	%	細分類	例数	%
I期	10,127	72.8	IA期	7,884	56.7
			IB期	2,218	15.9
			I期(亜分類不明)	25	0.2
II期	860	6.2	II期	860	6.2
III期	1,870	13.4	IIIA期	452	3.2
			IIIB期	130	0.9
			IIIC1期	623	4.5
			IIIC2期	590	4.2
			III期(亜分類不明)	19	0.1
IV期	1,055	7.6	IVA期	34	0.2
			IVB期	1,017	7.3
			IV期(亜分類不明)	4	0.0
合計	13,912		合計	13,912	



## 2021年〔総括2〕子宮体癌 子宮内膜異型増殖症治療内容

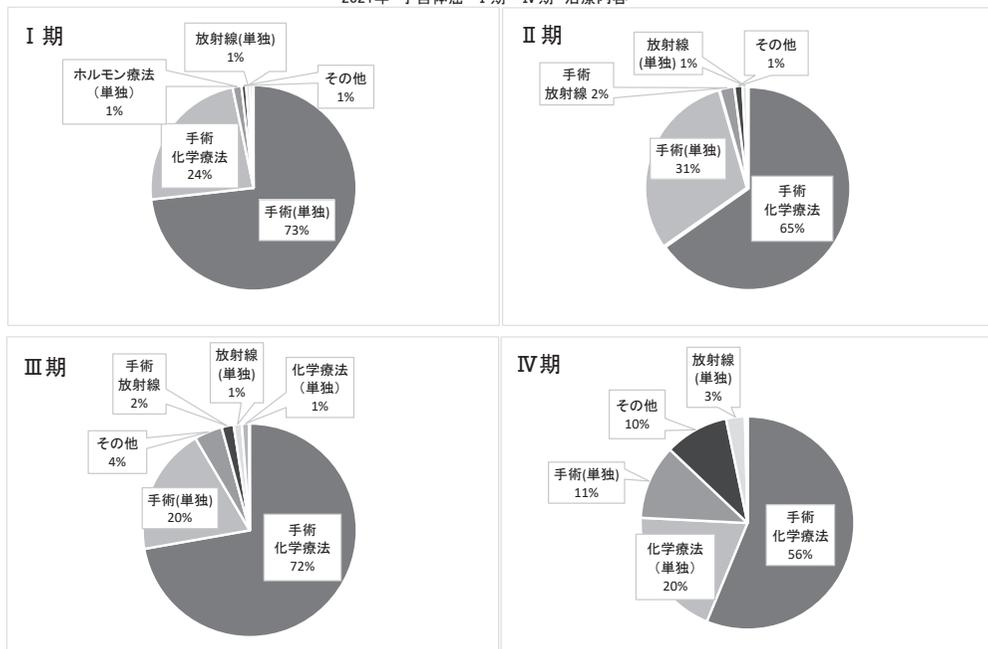
治療法	例数	%
子宮内膜全面搔爬術	244	18.1
単純子宮全摘出術	880	65.3
単純子宮全摘出術+リンパ節郭清	19	1.4
準広汎子宮全摘出術	24	1.8
準広汎子宮全摘出術+リンパ節郭清	0	0.0
広汎子宮全摘出術	3	0.2
放射線療法	0	0.0
ホルモン療法	171	12.7
その他	6	0.4
合計	1,347	

2021年〔総括3-1〕子宮体癌Ⅰ期～Ⅳ期治療内容

進行期	治療法	手術(単独)		手術放射線		手術CCRT		手術化学療法		放射線(単独)	
		例数	%	例数	%	例数	%	例数	%	例数	%
Ⅰ期	ⅠA期	6,502	46.7	14	0.1	2	0.0	1,139	8.2	31	0.2
	ⅠB期	900	6.5	31	0.2	1	0.0	1,241	8.9	26	0.2
	Ⅰ期(亜分類不明)	10	0.1	0	0.0	0	0.0	2	0.0	5	0.0
Ⅱ期	Ⅱ期	261	1.9	20	0.1	0	0.0	561	4.0	6	0.0
Ⅲ期	ⅢA期	113	0.8	11	0.1	0	0.0	323	2.3	0	0.0
	ⅢB期	31	0.2	5	0.0	0	0.0	88	0.6	0	0.0
	ⅢC1期	134	1.0	10	0.1	1	0.0	449	3.2	6	0.0
	ⅢC2期	78	0.6	8	0.1	0	0.0	447	3.2	6	0.0
	ⅢC期(亜分類不明)	5	0.0	0	0.0	0	0.0	11	0.1	0	0.0
Ⅲ期(亜分類不明)	0	0.0	0	0.0	0	0.0	31	0.2	11	0.1	
Ⅳ期	ⅣA期	5	0.0	0	0.0	1	0.0	17	0.1	3	0.0
	ⅣB期	113	0.8	3	0.0	0	0.0	573	4.1	26	0.2
	Ⅳ期(亜分類不明)	1	0.0	0	0.0	0	0.0	2	0.0	1	0.0
合計		8,153	58.6	102	0.7	5	0.0	4,884	35.1	121	0.9

進行期	治療法	CCRT(単独)		化学療法(単独)		ホルモン療法(単独)		その他		合計	
		例数	%	例数	%	例数	%	例数	%	例数	%
Ⅰ期	ⅠA期	0	0.0	4	0.0	134	1.0	58	0.4	7,884	56.7
	ⅠB期	2	0.0	3	0.0	1	0.0	13	0.1	2,218	15.9
	Ⅰ期(亜分類不明)	0	0.0	0	0.0	5	0.0	3	0.0	25	0.2
Ⅱ期	Ⅱ期	0	0.0	1	0.0	0	0.0	11	0.1	860	6.2
Ⅲ期	ⅢA期	0	0.0	0	0.0	0	0.0	5	0.0	452	3.2
	ⅢB期	0	0.0	0	0.0	0	0.0	6	0.0	130	0.9
	ⅢC1期	0	0.0	4	0.0	0	0.0	19	0.1	623	4.5
	ⅢC2期	2	0.0	9	0.1	0	0.0	40	0.3	590	4.2
	ⅢC期(亜分類不明)	0	0.0	0	0.0	0	0.0	3	0.0	19	0.1
Ⅲ期(亜分類不明)	0	0.0	8	0.1	0	0.0	6	0.0	56	0.4	
Ⅳ期	ⅣA期	0	0.0	5	0.0	0	0.0	3	0.0	34	0.2
	ⅣB期	2	0.0	201	1.4	0	0.0	99	0.7	1,017	7.3
	Ⅳ期(亜分類不明)	0	0.0	0	0.0	0	0.0	0	0.0	4	0.0
合計		6	0.0	235	1.7	140	1.0	266	1.9	13,912	

2021年 子宮体癌 Ⅰ期～Ⅳ期 治療内容



## 2021年〔総括3-2〕子宮体癌Ⅰ期～Ⅳ期初回手術術式

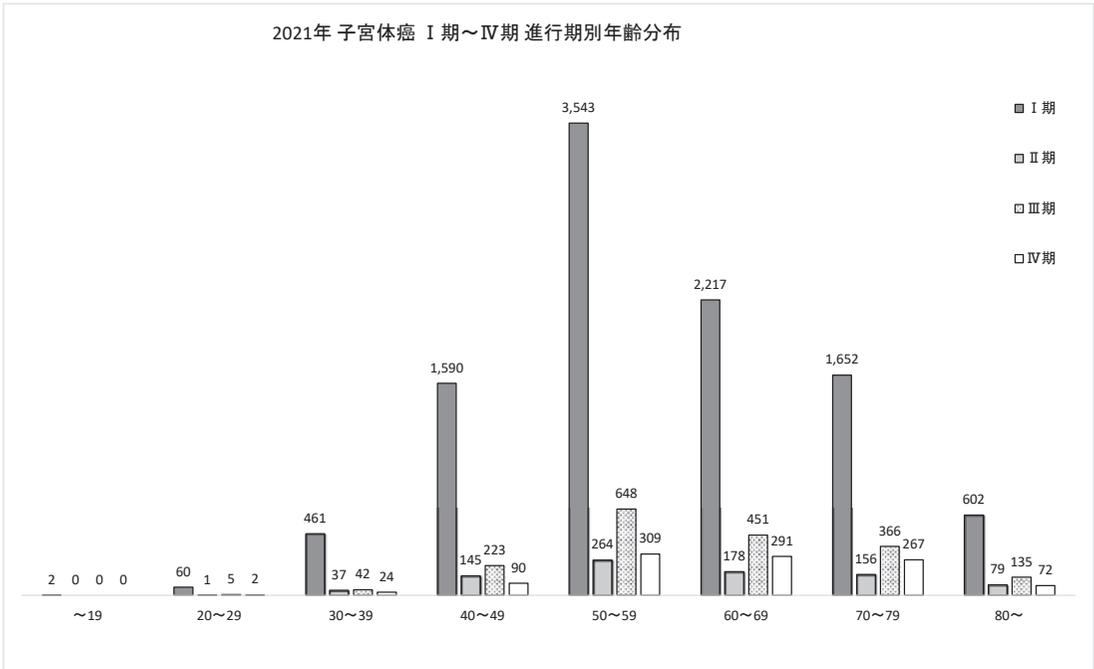
術式 進行期		開腹術		腹腔鏡下手術		ロボット支援下手術		該当なし(※)		計	
		例数	%	例数	%	例数	%	例数	%	例数	%
Ⅰ期	ⅠA期	3,614	26.0	2,473	17.8	1,605	11.5	192	1.4	7,884	56.7
	ⅠB期	1,659	11.9	328	2.4	194	1.4	37	0.3	2,218	15.9
	Ⅰ期(亜分類不明)	6	0.0	3	0.0	2	0.0	14	0.1	25	0.2
Ⅱ期	Ⅱ期	672	4.8	121	0.9	59	0.4	8	0.1	860	6.2
Ⅲ期	ⅢA期	366	2.6	62	0.4	24	0.2	0	0.0	452	3.2
	ⅢB期	120	0.9	7	0.1	3	0.0	0	0.0	130	0.9
	ⅢC1期	520	3.7	44	0.3	46	0.3	13	0.1	623	4.5
	ⅢC2期	532	3.8	20	0.1	10	0.1	28	0.2	590	4.2
	ⅢC期(亜分類不明)	18	0.1	1	0.0	0	0.0	0	0.0	19	0.1
	Ⅲ期(亜分類不明)	29	0.2	1	0.0	0	0.0	26	0.2	56	0.4
Ⅳ期	ⅣA期	22	0.2	0	0.0	1	0.0	11	0.1	34	0.2
	ⅣB期	691	5.0	23	0.2	6	0.0	297	2.1	1,017	7.3
	Ⅳ期(亜分類不明)	2	0.0	0	0.0	0	0.0	2	0.0	4	0.0
合計		8,251	59.3	3,083	22.2	1,950	14.0	628	4.5	13,912	

(※) 該当なしは手術未施行例を含む

2021年〔総括4〕子宮体癌 I期～IV期進行期別年齢分布

進行期	年齢	～19		20～29		30～39		40～49		50～59		60～69		70～79		80～		計	
		例数	%	例数	%	例数	%	例数	%	例数	%	例数	%	例数	%	例数	%	例数	%
I期	IA期	2	0.0	55	0.4	434	3.1	1,474	10.6	3,007	21.6	1,543	11.1	1,054	7.6	315	2.3	7,884	56.7
	IB期	0	0.0	3	0.0	22	0.2	113	0.8	529	3.8	671	4.8	596	4.3	284	2.0	2,218	15.9
	I期(亜分類不明)	0	0.0	2	0.0	5	0.0	3	0.0	7	0.1	3	0.0	2	0.0	3	0.0	25	0.2
II期	II期	0	0.0	1	0.0	37	0.3	145	1.0	264	1.9	178	1.3	156	1.1	79	0.6	860	6.2
	II期(亜分類不明)	0	0.0	0	0.0	0	0.0	0	0.0	0	0.0	0	0.0	0	0.0	0	0.0	0	0.0
III期	IIIA期	0	0.0	2	0.0	13	0.1	75	0.5	124	0.9	98	0.7	90	0.6	50	0.4	452	3.2
	IIIB期	0	0.0	0	0.0	2	0.0	11	0.1	42	0.3	22	0.2	35	0.3	18	0.1	130	0.9
	IIIC1期	0	0.0	1	0.0	13	0.1	66	0.5	235	1.7	158	1.1	117	0.8	33	0.2	623	4.5
	IIIC2期	0	0.0	2	0.0	10	0.1	65	0.5	220	1.6	159	1.1	109	0.8	25	0.2	590	4.2
	IIIC期(亜分類不明)	0	0.0	0	0.0	2	0.0	2	0.0	8	0.1	2	0.0	4	0.0	1	0.0	19	0.1
	III期(亜分類不明)	0	0.0	0	0.0	2	0.0	4	0.0	19	0.1	12	0.1	11	0.1	8	0.1	56	0.4
IV期	IVIA期	0	0.0	0	0.0	0	0.0	2	0.0	7	0.1	9	0.1	11	0.1	5	0.0	34	0.2
	IVB期	0	0.0	2	0.0	24	0.2	88	0.6	302	2.2	281	2.0	255	1.8	65	0.5	1,017	7.3
	IV期(亜分類不明)	0	0.0	0	0.0	0	0.0	0	0.0	0	0.0	1	0.0	1	0.0	2	0.0	4	0.0
合計		2	0.0	68	0.5	564	4.1	2,048	14.7	4,764	34.2	3,137	22.5	2,441	17.5	888	6.4	13,912	100.0

2021年 子宮体癌 I期～IV期 進行期別年齢分布









施設番号	登録機関	別棟・別室・複棟重廊(原住)												別棟・別室・複棟重廊(遊学滞在)												組織 判断 保留	
		IA 期	IB 期	IC1 期	IC2 期	IC3 期	IIA 期	IIA2 期	IIIB 期	IIIC 期	IVA 期	IVB 期	不明	計	IA 期	IB 期	IC1 期	IC2 期	IC3 期	IIA 期	IIA1 期	IIIB 期	IIIC 期	IVA 期	IVB 期		不明
130063	厚生中央病院	4	0	0	0	0	1	0	0	0	0	0	0	0	0	0	0	0	0	0	0	0	0	0	0	0	0
130064	東邦大学医療センター大橋病院	3	0	3	0	2	1	1	0	0	1	0	0	0	0	0	0	0	0	0	0	0	0	0	0	0	0
130074	東京医科大学	5	0	8	2	4	0	2	1	1	6	2	4	0	1	3	6	0	4	1	0	2	0	0	1	0	15
130076	東京山手メディカルセンター	0	0	2	0	0	0	1	0	0	0	0	0	0	0	0	0	0	0	0	0	0	0	0	0	0	0
130077	慶應義塾大学	14	0	11	1	1	1	5	2	0	3	5	0	0	0	11	54	9	1	6	4	2	0	0	0	0	23
130080	国立国際医療研究センター病院	8	0	4	3	2	0	0	2	0	1	2	0	0	0	10	32	1	0	1	0	0	0	0	0	0	3
130081	東京女子医科大学	3	0	1	2	0	2	1	1	0	0	2	0	0	0	2	14	4	0	0	0	0	0	0	0	0	4
130085	立正佼成会附属佼成病院	2	0	4	0	2	0	1	2	0	0	1	0	0	0	2	14	2	0	0	0	0	0	0	0	0	2
130086	河北校会附属佼成病院	0	0	0	0	0	0	0	0	0	0	0	0	0	0	0	0	0	0	0	0	0	0	0	0	0	0
130090	東京都立大森病院	1	0	0	1	0	0	0	0	0	0	0	0	0	0	0	0	0	0	0	0	0	0	0	0	0	0
130092	帝京大学	4	1	4	0	4	0	2	0	0	1	1	0	0	0	2	19	5	0	0	0	0	0	0	0	0	5
130095	日本大学医学部附属板橋病院	4	0	4	1	3	0	5	0	0	1	6	2	1	1	9	36	10	1	0	1	0	0	0	0	0	12
130096	板橋中央総合病院	2	0	0	4	2	1	1	0	0	1	1	1	0	0	1	13	3	0	1	0	0	0	0	0	0	4
130099	武蔵野大学病院	13	0	5	2	2	0	3	0	1	2	2	0	0	0	12	44	2	0	4	2	0	0	0	0	0	8
130100	杏林大学	5	0	4	1	3	0	2	1	0	2	5	0	3	0	0	26	5	0	2	1	0	0	0	0	0	9
130102	東京都立多摩総合医療センター	8	0	7	1	3	2	0	3	1	1	3	0	1	0	6	36	7	0	0	1	1	0	0	0	0	9
130103	公立昭和病院	2	0	2	1	2	1	0	1	0	0	4	2	1	0	6	22	5	0	1	1	0	0	0	0	0	8
130106	公益医療センター	0	0	0	0	0	0	0	0	0	0	0	0	0	0	0	0	0	0	0	0	0	0	0	0	0	0
130107	国家公務員共済組合連合会立川病院	7	0	6	2	5	1	3	2	1	3	4	0	4	0	0	38	3	0	2	0	0	0	0	0	0	5
130108	立川相互病院	0	0	1	0	0	0	0	0	0	1	0	1	0	0	0	3	5	0	0	0	0	0	0	0	0	0
130111	東京医科大学八王子医療センター	1	0	2	0	1	0	0	0	0	2	2	0	0	0	3	11	1	0	0	0	0	0	0	0	0	1
130112	町田市民病院	2	0	1	1	0	1	0	0	0	2	0	0	0	0	0	0	0	0	0	0	0	0	0	0	0	1
130113	青梅市立総合病院	4	0	6	0	0	1	1	0	0	1	1	0	0	0	2	16	5	0	0	0	0	0	0	0	0	5
130115	公立坂本病院	0	0	0	0	0	0	0	0	0	0	0	0	0	0	0	0	0	0	0	0	0	0	0	0	0	0
130116	東京慈恵会医科大学第三病院	3	0	4	2	1	0	0	1	0	0	4	0	2	0	1	22	1	0	0	1	0	0	0	0	0	2
130118	船坂中央病院	0	0	0	0	0	0	0	0	0	1	0	0	1	0	0	2	0	0	0	0	0	0	0	0	0	0
130119	日本医科大学多摩永山病院	1	0	1	0	0	1	0	0	0	0	0	0	2	0	0	5	5	0	0	0	0	0	0	0	0	0
130120	東京都健康医療公社豊島病院	0	0	0	0	0	0	0	0	0	0	0	0	0	0	0	0	0	0	0	0	0	0	0	0	0	0
130122	がん・感染症センター都立駒込病院	10	0	6	2	3	1	2	2	0	2	6	0	1	1	3	39	2	2	0	0	0	0	0	0	0	4
130124	佐々木研究所附属鳳香霊堂病院	4	0	0	1	0	0	0	0	1	0	0	0	0	0	1	7	0	0	0	0	0	0	0	0	0	0
130125	がん研究会有明病院	26	0	11	10	7	12	9	5	6	11	0	6	0	0	51	165	15	1	3	5	0	0	0	0	0	4
130135	多摩海神病院	1	0	0	0	0	2	0	0	0	0	1	0	0	0	3	7	0	0	0	1	0	0	0	0	0	0
130137	東海大学付属八王子病院	3	0	1	0	2	2	0	0	0	3	2	0	1	0	2	17	4	1	0	0	0	0	0	0	0	1
130444	順天堂大学附属練馬病院	2	0	2	0	2	0	1	0	0	0	3	0	0	0	7	17	0	1	0	0	0	0	0	0	0	6
130449	東京北医療センター	0	0	1	1	0	0	0	0	0	1	0	0	0	0	0	3	1	0	0	0	0	0	0	0	0	1
130452	永寿総合病院	0	0	1	0	0	0	1	0	0	0	0	0	0	0	0	0	0	0	0	0	0	0	0	0	0	0
130515	水戸総合病院	0	0	1	0	0	0	1	0	0	0	0	0	0	0	1	0	3	0	0	0	0	0	0	0	0	0
130662	国際医療福祉大学三田病院	0	0	0	0	0	0	0	1	1	0	2	0	0	0	2	13	1	0	1	0	0	0	0	0	0	0
130683	多摩北都医療センター	2	0	2	0	0	0	1	3	0	2	0	0	1	0	2	13	1	0	1	0	0	0	0	0	0	2
130207	財団法人東京保健医療公社東部地域病院	2	0	2	0	1	1	0	0	0	2	0	0	0	0	1	9	3	0	0	0	0	0	0	0	0	5
130215	公立阿佐賀留医療センター	2	0	2	0	2	0	0	0	0	0	1	0	0	0	1	0	0	0	0	0	0	0	0	0	0	2
140001	山崎市立川崎病院	4	0	0	0	0	2	1	0	0	0	2	1	0	0	2	13	15	0	0	0	0	0	0	0	0	15
140006	日本医科大学武蔵小杉病院	0	0	0	0	0	0	0	0	0	0	0	0	0	0	0	0	0	0	0	0	0	0	0	0	0	0
140008	関東労務病院	4	0	2	2	2	0	1	0	0	0	0	0	0	0	6	17	3	0	0	1	0	0	0	0	0	4
140010	聖マリアンナ医科大学	4	1	3	0	4	1	2	1	0	3	0	0	0	0	0	19	5	0	3	0	0	0	0	0	0	8
140012	聖マリアンナ医科大学	7	0	5	3	2	1	1	1	0	1	7	1	1	0	11	41	8	0	1	1	0	0	0	0	0	12
140014	けいひょう病院	2	0	0	1	1	0	1	0	0	0	1	1	0	0	0	8	3	0	3	1	0	0	0	0	0	7
140016	磯底労務病院	2	0	5	1	0	2	0	0	0	2	0	1	0	0	2	15	3	0	0	0	0	0	0	0	0	7
140017	昭和大学藤が丘病院	4	0	7	1	1	1	1	1	0	3	0	4	0	0	6	30	3	0	4	2	1	0	0	0	0	10













## 2021年 卵巣・卵管・腹膜腫瘍(悪性) 組織分類

組織分類	卵巣癌		卵管癌		腹膜癌		分類不能		計	
	例数	%	例数	%	例数	%	例数	%	例数	%
8441/2 漿液性卵管上皮内癌	0	0.0	18	3.9	0	0.0	1	0.7	19	0.2
8460/2 微小乳頭状パターンを伴う漿液性境界悪性腫瘍/非浸潤性低異型度漿液性癌	21	0.3	0	0.0	2	0.4	0	0.0	23	0.3
8460/3 低異型度漿液性癌	103	1.4	2	0.4	8	1.4	5	3.6	118	1.4
8461/3 高異型度漿液性癌	2,307	32.2	397	86.9	476	83.7	68	49.3	3,248	39.0
8480/3 粘液性癌	638	8.9	0	0.0	5	0.9	9	6.5	652	7.8
8380/3 類内膜癌	1,320	18.4	17	3.7	12	2.1	20	14.5	1,369	16.4
8310/3 明細胞癌	1,725	24.0	2	0.4	14	2.5	18	13.0	1,759	21.1
9000/3 悪性ブレンナー腫瘍	24	0.3	0	0.0	0	0.0	0	0.0	24	0.3
8474/3 漿液粘液性癌	34	0.5	0	0.0	2	0.4	0	0.0	36	0.4
8020/3 未分化癌	33	0.5	3	0.7	5	0.9	2	1.4	43	0.5
M06-00 混合型上皮性腫瘍	107	1.5	0	0.0	4	0.7	0	0.0	111	1.3
8931/3 低異型度類内膜間質肉腫	3	0.0	0	0.0	0	0.0	0	0.0	3	0.0
8930/3 高異型度類内膜間質肉腫	9	0.1	0	0.0	0	0.0	2	1.4	11	0.1
8933/3 腺肉腫	4	0.1	0	0.0	0	0.0	0	0.0	4	0.0
8980/3 癌肉腫	130	1.8	10	2.2	8	1.4	2	1.4	150	1.8
8810/3 線維肉腫	3	0.0	0	0.0	0	0.0	0	0.0	3	0.0
8760/3 悪性ステロイド細胞腫瘍	5	0.1	0	0.0	0	0.0	0	0.0	5	0.1
8620/3 成人型顆粒膜細胞腫	242	3.4	0	0.0	0	0.0	0	0.0	242	2.9
8631/3 低分化型セルトリ・ライディッヒ細胞腫	8	0.1	0	0.0	0	0.0	0	0.0	8	0.1
8634/3 低分化型セルトリ・ライディッヒ細胞腫 (異所性成分を有する)	0	0.0	0	0.0	0	0.0	0	0.0	0	0.0
9060/3 未分化胚細胞腫/ディスジャーミノーマ	44	0.6	0	0.0	0	0.0	0	0.0	44	0.5
9071/3 卵黄嚢腫瘍	34	0.5	0	0.0	0	0.0	0	0.0	34	0.4
9070/3 胎芽性癌	2	0.0	0	0.0	0	0.0	0	0.0	2	0.0
9100/3 非妊娠性絨毛癌	0	0.0	0	0.0	0	0.0	0	0.0	0	0.0
9080-1/3 未熟奇形腫G1	78	1.1	0	0.0	0	0.0	0	0.0	78	0.9
9080-2/3 未熟奇形腫G2	19	0.3	0	0.0	0	0.0	0	0.0	19	0.2
9080-3/3 未熟奇形腫G3	17	0.2	0	0.0	0	0.0	0	0.0	17	0.2
9080-9/3 未熟奇形腫グレード不明	3	0.0	0	0.0	0	0.0	0	0.0	3	0.0
9085/3 混合型胚細胞性腫瘍	8	0.1	0	0.0	0	0.0	0	0.0	8	0.1
9085-1/3 混合型胚細胞性腫瘍：卵黄嚢腫瘍+未分化胚細胞腫	3	0.0	0	0.0	0	0.0	0	0.0	3	0.0
9085-3/3 混合型胚細胞性腫瘍：卵黄嚢腫瘍+未熟奇形腫	8	0.1	0	0.0	0	0.0	0	0.0	8	0.1
9090/3 悪性卵巣甲状腺腫	10	0.1	0	0.0	0	0.0	0	0.0	10	0.1
8070/3 扁平上皮癌	88	1.2	0	0.0	0	0.0	0	0.0	88	1.1
8240/3 カルチノイド腫瘍	19	0.3	0	0.0	0	0.0	1	0.7	20	0.2
8243/3 粘液性カルチノイド	2	0.0	0	0.0	0	0.0	0	0.0	2	0.0
8410/3 脂腺癌	0	0.0	0	0.0	0	0.0	0	0.0	0	0.0
9110/3 卵巣網膜癌	0	0.0	0	0.0	0	0.0	0	0.0	0	0.0
8044/3 小細胞癌 (高カルシウム血症型)	2	0.0	0	0.0	0	0.0	0	0.0	2	0.0
8041/3 小細胞癌 (肺型)	11	0.2	1	0.2	0	0.0	0	0.0	12	0.1
8960/3 ウィルムス腫瘍	0	0.0	0	0.0	0	0.0	0	0.0	0	0.0
9050/3 中皮腫	0	0.0	0	0.0	0	0.0	1	0.7	1	0.0
M39-06 悪性リンパ腫	4	0.1	0	0.0	0	0.0	0	0.0	4	0.0
9734/3 形質細胞腫	0	0.0	0	0.0	0	0.0	0	0.0	0	0.0
8806/3 線維形成性小型円形細胞腫瘍	1	0.0	0	0.0	0	0.0	0	0.0	1	0.0
8815/3 悪性孤立性線維性腫瘍	1	0.0	0	0.0	0	0.0	0	0.0	1	0.0
8936/3 消化管外間質腫瘍	0	0.0	0	0.0	0	0.0	0	0.0	0	0.0
M99-09 その他	103	1.4	7	1.5	33	5.8	9	6.5	152	1.8
合計	7,173		457		569		138		8,337	

注) 2017年患者年報より悪性、境界悪性の別を、ICD-0コーディングに従って分類しております。したがって、2016年患者年報まで境界悪性として分類されていた、未熟奇形腫G1、G2および成人型顆粒膜細胞腫、カルチノイドなどが悪性に分類されており、本邦の取扱いと異なりますのでご了解ください。

## 2021年 卵巢・卵管腫瘍(境界悪性) 組織分類

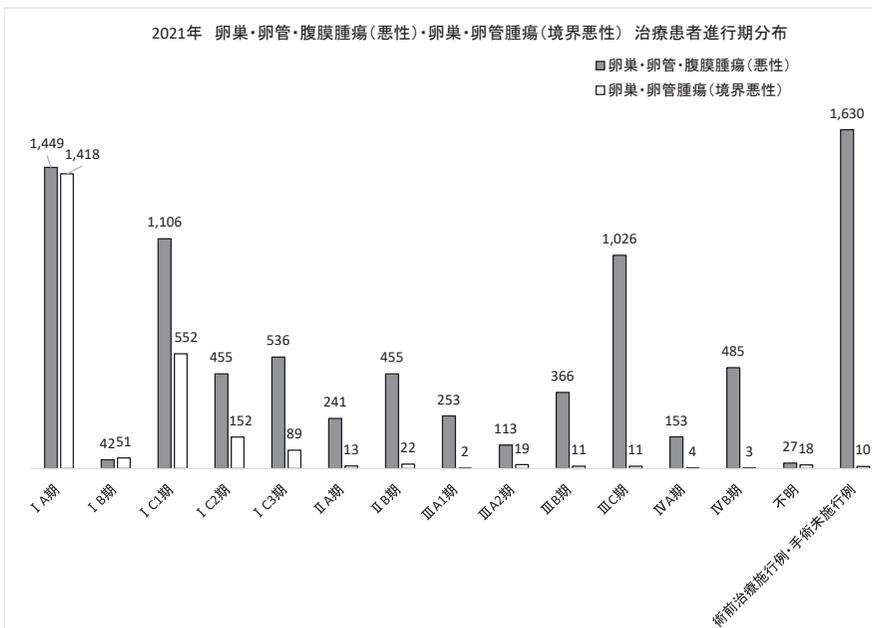
	組織分類	例数	%
8442/1	漿液性境界悪性腫瘍	481	20.3
8472/1	粘液性境界悪性腫瘍	1,385	58.3
8380/1	類内膜境界悪性腫瘍	104	4.4
8313/1	明細胞境界悪性腫瘍	8	0.3
9000/1	境界悪性ブレンナー腫瘍	22	0.9
8474/1	漿液粘液性境界悪性腫瘍	320	13.5
8810/1	富細胞性線維腫	2	0.1
8622/1	若年型顆粒膜細胞腫	12	0.5
8640/1	セルトリ細胞腫	3	0.1
8623/1	輪状細管を伴う性索腫瘍	0	0.0
8631/1	中分化型セルトリ・ライディッヒ細胞腫	11	0.5
8633/1	網状型セルトリ・ライディッヒ細胞腫	0	0.0
9091/1	甲状腺腫性カルチノイド	18	0.8
9073/1	性腺芽腫	1	0.0
8594/1	分類不能な混合型胚細胞・性索間質性腫瘍	5	0.2
9110/1	ウォルフ管腫瘍	3	0.1
8693/1	傍神経節腫	0	0.0
8452/1	充実性偽乳頭状腫瘍	0	0.0
8890/1	播種性腹膜平滑筋腫症	0	0.0
8815/1	孤立性線維性腫瘍	0	0.0
8822/1	骨盤線維腫症(デスマイド腫瘍)	0	0.0
8825/1	炎症性筋線維芽細胞腫瘍	0	0.0
	合計	2,375	

注) 2017年患者年報より悪性、境界悪性の別を、ICD-0コーディングに従って分類しております。卵巢・卵管腫瘍(境界悪性)には、上皮性腫瘍以外の一部の悪性度不明な胚細胞腫瘍や性索間質性腫瘍が含まれており、本邦の境界悪性腫瘍の取扱いと異なりますのでご了解ください。

2021年〔総括1-1〕 卵巢・卵管・腹膜腫瘍(悪性)・卵巢・卵管腫瘍(境界悪性) 治療患者進行期分布

卵巢・卵管・腹膜腫瘍(悪性)					
進行期	例数	%	細分類	例数	%
I期	3,588	43.0	IA期	1,449	17.4
			IB期	42	0.5
			IC1期	1,106	13.3
			IC2期	455	5.5
			IC3期	536	6.4
II期	696	8.3	IIA期	241	2.9
			IIB期	455	5.5
III期	1,758	21.1	IIIA1期	253	3.0
			IIIA2期	113	1.4
			IIIB期	366	4.4
			IIIC期	1,026	12.3
IV期	638	7.7	IVA期	153	1.8
			IVB期	485	5.8
不明	27	0.3	不明	27	0.3
術前治療施行例・手術未施行例	1,630		術前治療施行例・手術未施行例	1,630	19.6
合計	8,337		合計	8,337	

卵巢・卵管腫瘍(境界悪性)					
進行期	例数	%	細分類	例数	%
I期	2,262	95.2	IA期	1,418	59.7
			IB期	51	2.1
			IC1期	552	23.2
			IC2期	152	6.4
			IC3期	89	3.7
II期	35	1.5	IIA期	13	0.5
			IIB期	22	0.9
III期	43	1.8	IIIA1期	2	0.1
			IIIA2期	19	0.8
			IIIB期	11	0.5
			IIIC期	11	0.5
IV期	7	0.3	IVA期	4	0.2
			IVB期	3	0.1
不明	18	0.8	不明	18	0.8
術前治療施行例・手術未施行例	10	0.4	術前治療施行例・手術未施行例	10	0.4
合計	2,375		合計	2,375	



2021年〔総括1-2〕 卵巢・卵管・腹膜腫瘍(悪性) 治療患者進行期分布

卵巢癌					
進行期	例数	%	細分類	例数	%
I期	3,474	48.4	IA期	1,388	19.4
			IB期	42	0.6
			IC1期	1,083	15.1
			IC2期	438	6.1
			IC3期	523	7.3
II期	620	8.6	IIA期	221	3.1
			IIB期	399	5.6
III期	1,432	20.0	IIIA1期	228	3.2
			IIIA2期	101	1.4
			IIIB期	307	4.3
			IIIC期	796	11.1
IV期	505	7.0	IVA期	119	1.7
			IVB期	386	5.4
不明	24	0.3	不明	24	0.3
術前治療施行例・手術未施行例	1,118		術前治療施行例・手術未施行例	1,118	15.6
合計	7,173		合計	7,173	

卵管癌					
進行期	例数	%	細分類	例数	%
I期	81	17.7	IA期	50	10.9
			IB期	0	0.0
			IC1期	8	1.8
			IC2期	14	3.1
			IC3期	9	2.0
II期	50	10.9	IIA期	18	3.9
			IIB期	32	7.0
III期	164	35.9	IIIA1期	22	4.8
			IIIA2期	6	1.3
			IIIB期	41	9.0
			IIIC期	95	20.8
IV期	58	12.7	IVA期	14	3.1
			IVB期	44	9.6
不明	0	0.0	不明	0	0.0
術前治療施行例・手術未施行例	104		術前治療施行例・手術未施行例	104	22.8
合計	457		合計	457	

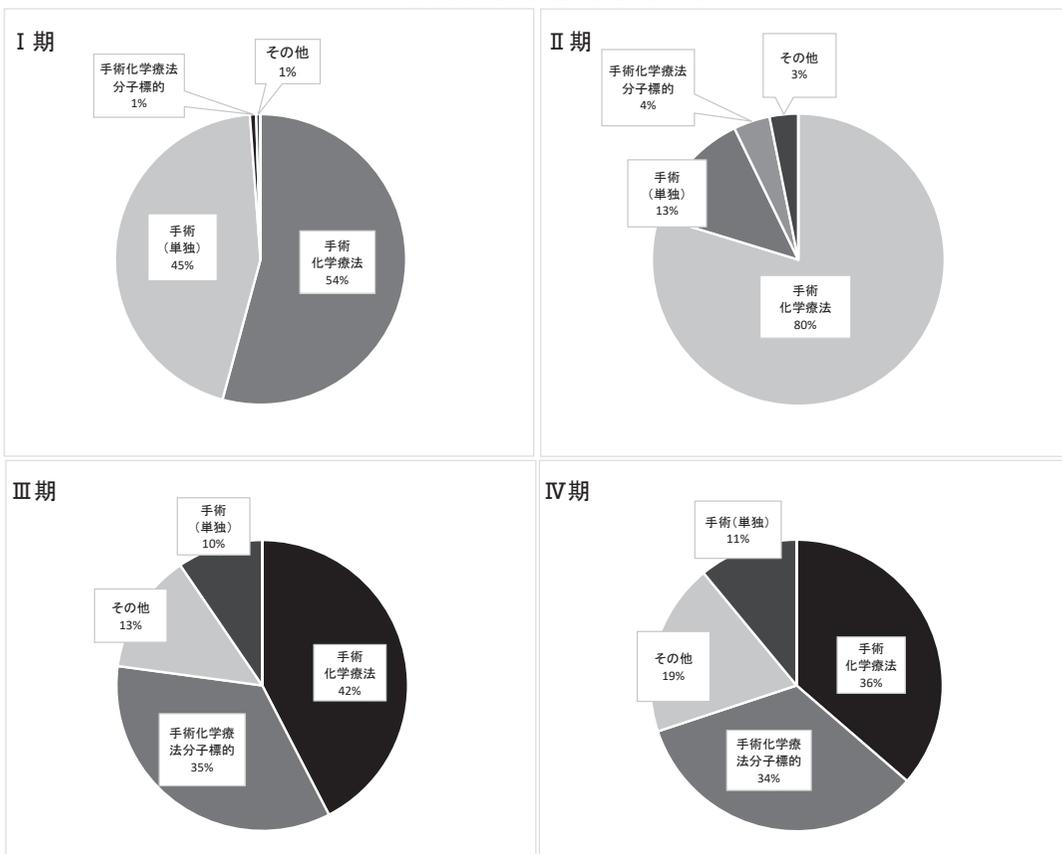
腹膜癌					
進行期	例数	%	細分類	例数	%
I期	0	0.0	IA期	0	0.0
			IB期	0	0.0
			IC1期	0	0.0
			IC2期	0	0.0
			IC3期	0	0.0
II期	18	3.2	IIA期	0	0.0
			IIB期	18	3.2
III期	138	24.3	IIIA1期	3	0.5
			IIIA2期	5	0.9
			IIIB期	14	2.5
IV期	59	10.4	IIIC期	116	20.4
			IVA期	16	2.8
			IVB期	43	7.6
			不明	2	0.4
術前治療施行例・手術未施行例	352		術前治療施行例・手術未施行例	352	61.9
合計	569		合計	569	

分類不能					
進行期	例数	%	細分類	例数	%
I期	33	23.9	IA期	11	8.0
			IB期	0	0.0
			IC1期	15	10.9
			IC2期	3	2.2
			IC3期	4	2.9
II期	8	5.8	IIA期	2	1.4
			IIB期	6	4.3
III期	24	17.4	IIIA1期	0	0.0
			IIIA2期	1	0.7
			IIIB期	4	2.9
			IIIC期	19	13.8
IV期	16	11.6	IVA期	4	2.9
			IVB期	12	8.7
不明	1	0.7	不明	1	0.7
術前治療施行例・手術未施行例	56		術前治療施行例・手術未施行例	56	40.6
合計	138		合計	138	

2021年〔総括2〕 卵巣・卵管・腹膜腫瘍(悪性) 治療内容

進行期	治療法	手術(単独)		手術化学療法		手術化学療法分子標的		化学療法(単独)		化学療法分子標的		その他		計	
		例数	%	例数	%	例数	%	例数	%	例数	%	例数	%	例数	%
I期	IA期	1,016	12.2	423	5.1	1	0.0	0	0.0	0	0.0	9	0.1	1,449	17.4
	IB期	14	0.2	28	0.3	0	0.0	0	0.0	0	0.0	0	0.0	42	0.5
	IC1期	359	4.3	732	8.8	9	0.1	0	0.0	0	0.0	6	0.1	1,106	13.3
	IC2期	128	1.5	322	3.9	5	0.1	0	0.0	0	0.0	0	0.0	455	5.5
	IC3期	84	1.0	440	5.3	10	0.1	0	0.0	0	0.0	2	0.0	536	6.4
II期	IIA期	31	0.4	196	2.4	9	0.1	0	0.0	0	0.0	5	0.1	241	2.9
	IIB期	60	0.7	359	4.3	19	0.2	0	0.0	0	0.0	17	0.2	455	5.5
III期	IIIA1期	17	0.2	116	1.4	112	1.3	0	0.0	0	0.0	8	0.1	253	3.0
	IIIA2期	15	0.2	51	0.6	40	0.5	0	0.0	0	0.0	7	0.1	113	1.4
	IIIB期	39	0.5	169	2.0	137	1.6	0	0.0	0	0.0	21	0.3	366	4.4
	IIIC期	96	1.2	410	4.9	321	3.9	0	0.0	0	0.0	199	2.4	1,026	12.3
IV期	IVA期	13	0.2	55	0.7	57	0.7	0	0.0	0	0.0	28	0.3	153	1.8
	IVB期	57	0.7	177	2.1	157	1.9	0	0.0	0	0.0	94	1.1	485	5.8
不明		11	0.1	12	0.1	3	0.0	0	0.0	0	0.0	1	0.0	27	0.3
術前化学療法施行例・手術未施行例		0	0.0	367	4.4	300	3.6	195	2.3	44	0.5	724	8.7	1,630	19.6
合計		1,940	23.3	3,857	46.3	1,180	14.2	195	2.3	44	0.5	1,121	13.4	8,337	

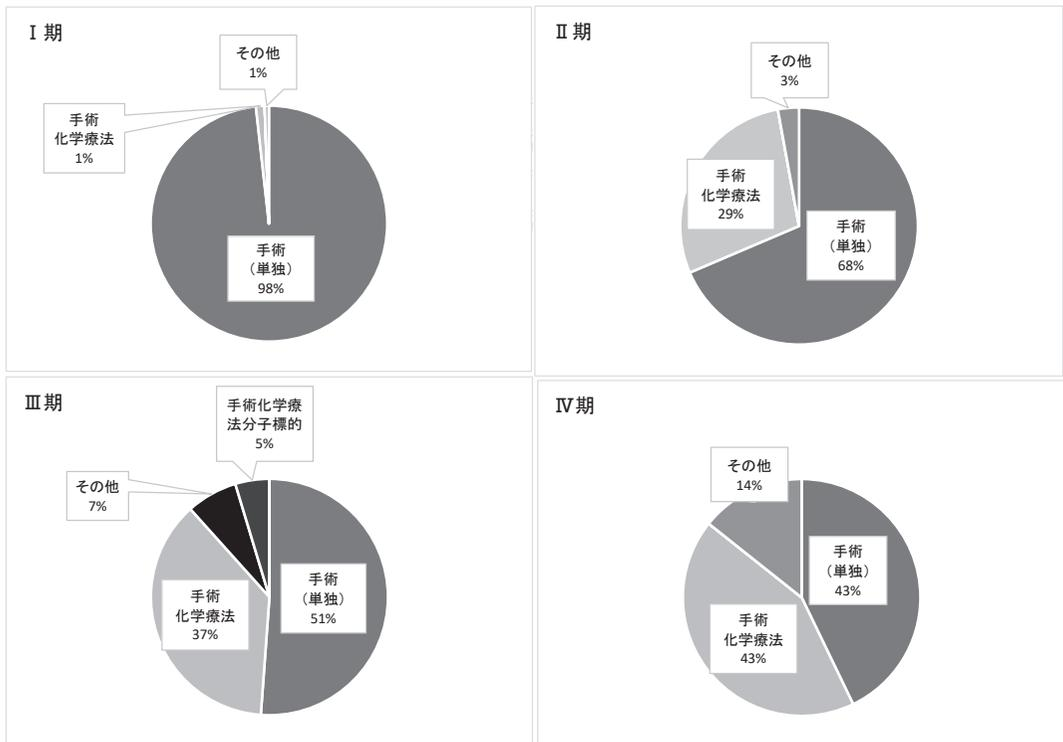
2021年 卵巣・卵管・腹膜腫瘍(悪性) 治療内容



2021年【総括3】 卵巣・卵管腫瘍(境界悪性) 治療内容

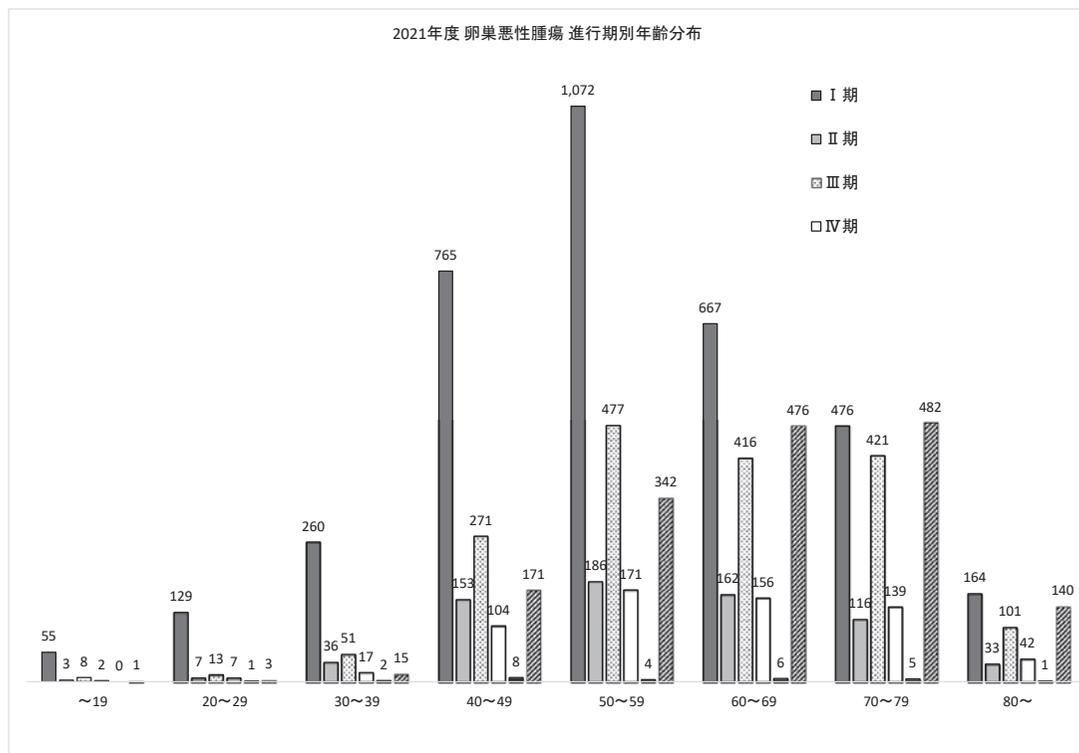
治療法 進行期		手術 (単独)		手術 化学療法		手術 化学療法 分子標的		化学療法 (単独)		化学療法 分子標的		その他		計	
		例数	%	例数	%	例数	%	例数	%	例数	%	例数	%	例数	%
I期	IA期	1,403	59.1	6	0.3	0	0.0	0	0.0	0	0.0	9	0.4	1,418	59.7
	IB期	50	2.1	1	0.0	0	0.0	0	0.0	0	0.0	0	0.0	51	2.1
	IC1期	541	22.8	8	0.3	0	0.0	0	0.0	0	0.0	3	0.1	552	23.2
	IC2期	147	6.2	5	0.2	0	0.0	0	0.0	0	0.0	0	0.0	152	6.4
	IC3期	81	3.4	7	0.3	0	0.0	0	0.0	0	0.0	1	0.0	89	3.7
II期	IIA期	10	0.4	3	0.1	0	0.0	0	0.0	0	0.0	0	0.0	13	0.5
	IIB期	14	0.6	7	0.3	0	0.0	0	0.0	0	0.0	1	0.0	22	0.9
III期	IIIA1期	1	0.0	0	0.0	1	0.0	0	0.0	0	0.0	0	0.0	2	0.1
	IIIA2期	13	0.5	6	0.3	0	0.0	0	0.0	0	0.0	0	0.0	19	0.8
	IIIB期	7	0.3	4	0.2	0	0.0	0	0.0	0	0.0	0	0.0	11	0.5
	IIIC期	1	0.0	6	0.3	1	0.0	0	0.0	0	0.0	3	0.1	11	0.5
IV期	IVA期	2	0.1	2	0.1	0	0.0	0	0.0	0	0.0	0	0.0	4	0.2
	IVB期	1	0.0	1	0.0	0	0.0	0	0.0	0	0.0	1	0.0	3	0.1
不明		18	0.8	0	0.0	0	0.0	0	0.0	0	0.0	0	0.0	18	0.8
術前治療施行例・手術未施行例		0	0.0	5	0.2	2	0.1	0	0.0	0	0.0	3	0.1	10	0.4
合計		2,289	96.4	61	2.6	4	0.2	0	0.0	0	0.0	21	0.9	2,375	

2021年 卵巣・卵管腫瘍(境界悪性) 治療内容



2021年〔総括4〕 卵巢・卵管・腹膜腫瘍(悪性) 進行期別年齢分布

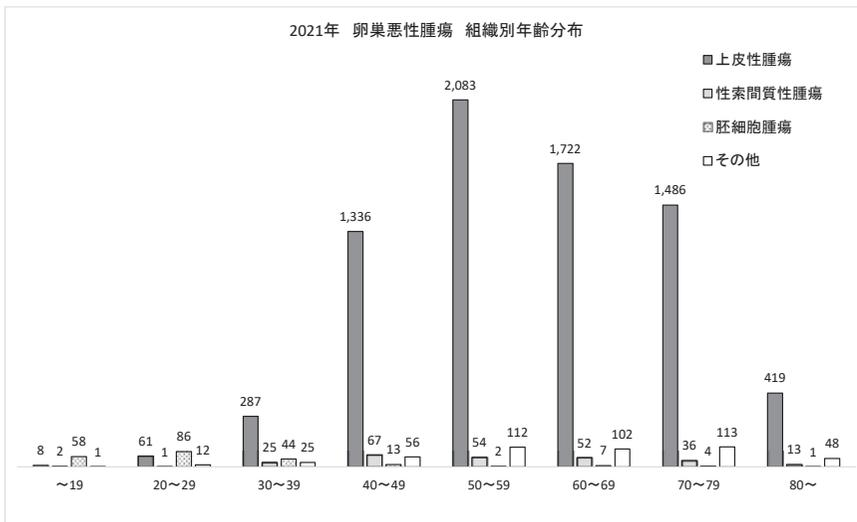
期別	年齢	～19		20～29		30～39		40～49		50～59		60～69		70～79		80～		計	
		例数	%	例数	%	例数	%	例数	%	例数	%	例数	%	例数	%	例数	%	例数	%
I期	IA期	31	0.4	60	0.7	131	1.6	294	3.5	392	4.7	266	3.2	206	2.5	69	0.8	1,449	17.4
	IB期	1	0.0	0	0.0	0	0.0	15	0.2	12	0.1	7	0.1	5	0.1	2	0.0	42	0.5
	IC1期	8	0.1	35	0.4	69	0.8	257	3.1	336	4.0	197	2.4	146	1.8	58	0.7	1,106	13.3
	IC2期	11	0.1	23	0.3	30	0.4	95	1.1	133	1.6	91	1.1	56	0.7	16	0.2	455	5.5
II期	IIA期	4	0.0	11	0.1	30	0.4	104	1.2	199	2.4	106	1.3	63	0.8	19	0.2	536	6.4
	IIB期	1	0.0	0	0.0	9	0.1	64	0.8	62	0.7	60	0.7	35	0.4	10	0.1	241	2.9
III期	IIIA期	2	0.0	7	0.1	27	0.3	89	1.1	124	1.5	102	1.2	81	1.0	23	0.3	455	5.5
	IIIA1期	0	0.0	0	0.0	13	0.2	51	0.6	84	1.0	49	0.6	53	0.6	3	0.0	253	3.0
	IIIA2期	2	0.0	4	0.0	9	0.1	22	0.3	30	0.4	24	0.3	18	0.2	4	0.0	113	1.4
	IIIB期	1	0.0	4	0.0	8	0.1	69	0.8	101	1.2	83	1.0	78	0.9	22	0.3	366	4.4
IV期	IIIC期	5	0.1	5	0.1	21	0.3	129	1.5	262	3.1	260	3.1	272	3.3	72	0.9	1,026	12.3
	IVA期	0	0.0	1	0.0	4	0.0	22	0.3	45	0.5	38	0.5	31	0.4	12	0.1	153	1.8
不明	IVB期	2	0.0	6	0.1	13	0.2	82	1.0	126	1.5	118	1.4	108	1.3	30	0.4	485	5.8
	不明	0	0.0	1	0.0	2	0.0	8	0.1	4	0.0	6	0.1	5	0.1	1	0.0	27	0.3
術前治療施行例・手術未施行例		1	0.0	3	0.0	15	0.2	171	2.1	342	4.1	476	5.7	482	5.8	140	1.7	1,630	19.6
合計		69	0.8	160	1.9	381	4.6	1,472	17.7	2,252	27.0	1,883	22.6	1,639	19.7	481	5.8	8,337	



2021年〔総括5〕 卵巣・卵管・腹膜腫瘍(悪性) 組織型別年齢分布

組織型	～19		20～29		30～39		40～49		50～59		60～69		70～79		80～		計	
	例数	%	例数	%	例数	%	例数	%	例数	%	例数	%	例数	%	例数	%	例数	%
8441/2	0	0.0	0	0.0	1	0.0	5	0.1	5	0.1	4	0.0	3	0.0	1	0.0	19	0.2
8460/2	1	0.0	0	0.0	2	0.0	8	0.1	5	0.1	3	0.0	3	0.0	1	0.0	23	0.3
8460/3	0	0.0	7	0.1	10	0.1	16	0.2	29	0.3	19	0.2	31	0.4	6	0.1	118	1.4
8461/3	0	0.0	4	0.0	35	0.4	422	5.1	753	9.0	915	11.0	875	10.5	244	2.9	3,248	39.0
8480/3	7	0.1	30	0.4	45	0.5	111	1.3	137	1.6	140	1.7	130	1.6	52	0.6	652	7.8
8380/3	0	0.0	13	0.2	104	1.2	320	3.8	460	5.5	249	3.0	169	2.0	54	0.6	1,369	16.4
8310/3	0	0.0	5	0.1	70	0.8	410	4.9	651	7.8	340	4.1	232	2.8	51	0.6	1,759	21.1
9000/3	0	0.0	0	0.0	0	0.0	2	0.0	5	0.1	3	0.0	12	0.1	2	0.0	24	0.3
8474/3	0	0.0	0	0.0	4	0.0	9	0.1	5	0.1	10	0.1	6	0.1	2	0.0	36	0.4
8020/3	0	0.0	2	0.0	5	0.1	6	0.1	6	0.1	11	0.1	12	0.1	1	0.0	43	0.5
M06-00	0	0.0	0	0.0	11	0.1	27	0.3	27	0.3	28	0.3	13	0.2	5	0.1	111	1.3
8931/3	0	0.0	0	0.0	0	0.0	0	0.0	2	0.0	0	0.0	1	0.0	0	0.0	3	0.0
8930/3	0	0.0	0	0.0	0	0.0	1	0.0	5	0.1	2	0.0	2	0.0	1	0.0	11	0.1
8933/3	0	0.0	0	0.0	0	0.0	1	0.0	1	0.0	2	0.0	0	0.0	0	0.0	4	0.0
8980/3	0	0.0	1	0.0	2	0.0	12	0.1	38	0.5	40	0.5	43	0.5	14	0.2	150	1.8
8810/3	0	0.0	0	0.0	0	0.0	0	0.0	1	0.0	2	0.0	0	0.0	0	0.0	3	0.0
8760/3	0	0.0	0	0.0	1	0.0	3	0.0	1	0.0	0	0.0	0	0.0	0	0.0	5	0.1
8620/3	2	0.0	1	0.0	24	0.3	64	0.8	52	0.6	50	0.6	36	0.4	13	0.2	242	2.9
8631/3	0	0.0	2	0.0	0	0.0	1	0.0	2	0.0	3	0.0	0	0.0	0	0.0	8	0.1
8634/3	0	0.0	0	0.0	0	0.0	0	0.0	0	0.0	0	0.0	0	0.0	0	0.0	0	0.0
9060/3	13	0.2	13	0.2	8	0.1	6	0.1	1	0.0	2	0.0	1	0.0	0	0.0	44	0.5
9071/3	9	0.1	17	0.2	5	0.1	0	0.0	1	0.0	2	0.0	0	0.0	0	0.0	34	0.4
9070/3	0	0.0	0	0.0	0	0.0	1	0.0	0	0.0	0	0.0	1	0.0	0	0.0	2	0.0
9100/3	0	0.0	0	0.0	0	0.0	0	0.0	0	0.0	0	0.0	0	0.0	0	0.0	0	0.0
9080-1/3	21	0.3	31	0.4	22	0.3	3	0.0	0	0.0	1	0.0	0	0.0	0	0.0	78	0.9
9080-2/3	4	0.0	12	0.1	2	0.0	1	0.0	0	0.0	0	0.0	0	0.0	0	0.0	19	0.2
9080-3/3	5	0.1	6	0.1	4	0.0	1	0.0	0	0.0	1	0.0	0	0.0	0	0.0	17	0.2
9080-9/3	1	0.0	0	0.0	0	0.0	0	0.0	0	0.0	1	0.0	0	0.0	1	0.0	3	0.0
9085/3	2	0.0	1	0.0	3	0.0	1	0.0	0	0.0	0	0.0	1	0.0	0	0.0	8	0.1
9085-1/3	0	0.0	3	0.0	0	0.0	0	0.0	0	0.0	0	0.0	0	0.0	0	0.0	3	0.0
9085-3/3	3	0.0	3	0.0	0	0.0	0	0.0	1	0.0	0	0.0	1	0.0	0	0.0	8	0.1
9090/3	0	0.0	2	0.0	2	0.0	2	0.0	1	0.0	3	0.0	0	0.0	0	0.0	10	0.1
8070/3	0	0.0	2	0.0	7	0.1	10	0.1	27	0.3	17	0.2	19	0.2	6	0.1	88	1.1
8240/3	0	0.0	3	0.0	2	0.0	7	0.1	2	0.0	3	0.0	1	0.0	2	0.0	20	0.2
8243/3	0	0.0	0	0.0	0	0.0	0	0.0	2	0.0	0	0.0	0	0.0	0	0.0	2	0.0
8410/3	0	0.0	0	0.0	0	0.0	0	0.0	0	0.0	0	0.0	0	0.0	0	0.0	0	0.0
9110/3	0	0.0	0	0.0	0	0.0	0	0.0	0	0.0	0	0.0	0	0.0	0	0.0	0	0.0
8044/3	0	0.0	0	0.0	0	0.0	0	0.0	0	0.0	0	0.0	0	0.0	0	0.0	2	0.0
8041/3	0	0.0	1	0.0	1	0.0	1	0.0	0	0.0	3	0.0	3	0.0	3	0.0	12	0.1
8960/3	0	0.0	0	0.0	0	0.0	0	0.0	0	0.0	0	0.0	0	0.0	0	0.0	0	0.0
9050/3	0	0.0	0	0.0	0	0.0	0	0.0	0	0.0	1	0.0	0	0.0	0	0.0	1	0.0
M39-06	0	0.0	0	0.0	2	0.0	0	0.0	0	0.0	0	0.0	2	0.0	0	0.0	4	0.0
9734/3	0	0.0	0	0.0	0	0.0	0	0.0	0	0.0	0	0.0	0	0.0	0	0.0	0	0.0
8806/3	0	0.0	0	0.0	1	0.0	0	0.0	0	0.0	0	0.0	0	0.0	0	0.0	1	0.0
8815/3	0	0.0	0	0.0	0	0.0	1	0.0	0	0.0	0	0.0	0	0.0	0	0.0	1	0.0
8936/3	0	0.0	0	0.0	0	0.0	0	0.0	0	0.0	0	0.0	0	0.0	0	0.0	0	0.0
M99-09	1	0.0	1	0.0	8	0.1	18	0.2	32	0.4	28	0.3	42	0.5	22	0.3	152	1.8
合計	69	0.8	160	1.9	381	4.6	1,472	17.7	2,252	27.0	1,883	22.6	1,639	19.7	481	5.8	8,337	101.1

\* 組織型は1684ページを参照のこと



## 2021年〔総括6〕 卵巣・卵管・腹膜腫瘍(悪性)、卵巣・卵管腫瘍(境界悪性) 漿液性卵管上皮内癌(STIC)有無分布

	STIC						計
	なし		あり		検索せず <sup>a</sup>		
	例数	%	例数	%	例数	%	
卵巣・卵管・腹膜腫瘍(悪性)	5,941	71.3	417	5.0	1,979	23.7	8,337
卵巣・卵管腫瘍(境界悪性)	1,817	76.5	13	0.5	545	22.9	2,375

## 2021年 外陰癌 I期～IV期組織分類

組織分類	例数	%
扁平上皮癌	185	81.9
腺癌	7	3.1
腺扁平上皮癌	1	0.4
その他	33	14.6
不明	0	0.0
合計	226	100.0

## 2021年〔総括1〕外陰癌 治療患者進行期分布

進行期	例数	%	細分類	例数	%
I期	101	44.7	IA期	12	5.3
			IB期	86	38.1
			I期（亜分類不明）	3	1.3
II期	28	12.4	II期	28	12.4
III期	57	25.2	IIIA期	25	11.1
			IIIB期	18	8.0
			IIIC期	11	4.9
			III期（亜分類不明）	3	1.3
IV期	40	17.7	IVA期	11	4.9
			IVB期	29	12.8
			IV期（亜分類不明）	0	0.0
計	226	100.0	合計	226	100.0

## 2021年〔総括2〕外陰癌 治療内容

治療法	例数	%
手術（単独）	98	43.4
手術+化学療法	4	1.8
手術+放射線療法	28	12.4
手術+同時化学放射線療法	7	3.1
化学療法（単独）	1	0.4
化学療法+放射線療法/同時化学放射線療法	4	1.8
放射線療法（単独）	58	25.7
同時化学放射線療法（単独）	15	6.6
その他	11	4.9
合計	226	100.0

## 2021年 腔癌 I期～IV期組織分類

組織分類	例数	%
扁平上皮癌	136	84.5
腺癌	7	4.3
腺扁平上皮癌	0	0.0
その他	16	9.9
不明	2	1.2
合計	161	100.0

## 2021年〔総括1〕腔癌 治療患者進行期分布

進行期	例数	%	細分類	例数	%
I期	73	45.3	I期	73	45.3
II期	44	27.3	II期	44	27.3
III期	13	8.1	III期	13	8.1
IV期	31	19.3	IVA期	19	11.8
			IVB期	12	7.5
			IV期(亜分類不明)	0	0.0
合計	161	100.0	合計	161	100.0

## 2021年〔総括2〕腔癌 治療内容

治療法	例数	%
手術(単独)	23	14.3
手術+化学療法	6	3.7
手術+放射線療法	7	4.3
手術+同時化学放射線療法	0	0.0
化学療法(単独)	6	3.7
化学療法+放射線療法/同時化学放射線療法	4	2.5
放射線療法(単独)	70	43.5
同時化学放射線療法(単独)	41	25.5
その他	4	2.5
合計	161	100.0

## 2021年〔総括3〕腔癌 手術状況

手術状況	例数	%
手術施行例	38	23.6
手術未施行例	121	75.2
術前治療施行例	2	1.2
合計	161	100.0

2021年〔総括1〕子宮肉腫 進行期分布

組織型 進行期		平滑筋肉腫		類上皮平滑筋肉腫		類粘液平滑筋肉腫		低異型度 子宮内膜間質肉腫		高異型度 子宮内膜間質肉腫	
		例数	%	例数	%	例数	%	例数	%	例数	%
Ⅰ期	ⅠA期	17	6.7	0	0.0	1	33.3	30	29.4	6	8.1
	ⅠB期	127	50.2	2	40.0	1	33.3	50	49.0	33	44.6
	Ⅰ期（亜分類不明）	1	0.4	0	0.0	0	0.0	2	2.0	0	0.0
	小計	145	57.3	2	40.0	2	66.7	82	80.4	39	52.7
Ⅱ期	ⅡA期	3	1.2	0	0.0	0	0.0	6	5.9	2	2.7
	ⅡB期	16	6.3	0	0.0	1	33.3	4	3.9	4	5.4
	Ⅱ期（亜分類不明）	1	0.4	0	0.0	0	0.0	0	0.0	0	0.0
	小計	20	7.9	0	0.0	1	33.3	10	9.8	6	8.1
Ⅲ期	ⅢA期	7	2.8	0	0.0	0	0.0	0	0.0	6	8.1
	ⅢB期	10	4.0	0	0.0	0	0.0	1	1.0	2	2.7
	ⅢC期	3	1.2	0	0.0	0	0.0	2	2.0	5	6.8
	Ⅲ期（亜分類不明）	1	0.4	0	0.0	0	0.0	0	0.0	0	0.0
	小計	21	8.3	0	0.0	0	0.0	3	2.9	13	17.6
Ⅳ期	ⅣA期	1	0.4	0	0.0	0	0.0	0	0.0	1	1.4
	ⅣB期	66	26.1	3	60.0	0	0.0	6	5.9	15	20.3
	Ⅳ期（亜分類不明）	0	0.0	0	0.0	0	0.0	1	1.0	0	0.0
	小計	67	26.5	3	60.0	0	0.0	7	6.9	16	21.6
合計		253	100.0	5	100.0	3	100.0	102	100.0	74	100.0

組織型 進行期		未分化子宮肉腫		横紋筋肉腫		その他		不明（採取せず）	
		例数	%	例数	%	例数	%	例数	%
Ⅰ期	ⅠA期	0	0.0	0	0.0	3	8.6	0	0.0
	ⅠB期	9	31.0	5	62.5	10	28.6	1	20.0
	Ⅰ期（亜分類不明）	2	6.9	0	0.0	3	8.6	0	0.0
	小計	11	37.9	5	62.5	16	45.7	1	20.0
Ⅱ期	ⅡA期	1	3.4	0	0.0	0	0.0	0	0.0
	ⅡB期	5	17.2	0	0.0	3	8.6	1	20.0
	Ⅱ期（亜分類不明）	0	0.0	0	0.0	1	2.9	0	0.0
	小計	6	20.7	0	0.0	4	11.4	1	20.0
Ⅲ期	ⅢA期	1	3.4	0	0.0	2	5.7	0	0.0
	ⅢB期	4	13.8	1	12.5	2	5.7	0	0.0
	ⅢC期	1	3.4	0	0.0	2	5.7	0	0.0
	Ⅲ期（亜分類不明）	0	0.0	0	0.0	0	0.0	0	0.0
	小計	6	20.7	1	12.5	6	17.1	0	0.0
Ⅳ期	ⅣA期	2	6.9	0	0.0	0	0.0	0	0.0
	ⅣB期	4	13.8	2	25.0	9	25.7	3	60.0
	Ⅳ期（亜分類不明）	0	0.0	0	0.0	0	0.0	0	0.0
	小計	6	20.7	2	25.0	9	25.7	3	60.0
合計		29	100.0	8	100.0	35	100.0	5	100.0

## 2021年〔総括2〕子宮肉腫 治療内容

治療法	平滑筋肉腫		類上皮平滑筋肉腫		類粘液平滑筋肉腫		低異型度 子宮内膜間質肉腫		高異型度 子宮内膜間質肉腫	
	例数	%	例数	%	例数	%	例数	%	例数	%
手術（単独）	113	44.7	1	20.0	2	66.7	87	85.3	35	47.3
手術+化学療法	113	44.7	4	80.0	1	33.3	2	2.0	28	37.8
手術+放射線療法	2	0.8	0	0.0	0	0.0	0	0.0	1	1.4
手術+同時化学放射線療法	0	0.0	0	0.0	0	0.0	0	0.0	0	0.0
手術+ホルモン療法	0	0.0	0	0.0	0	0.0	9	8.8	3	4.1
手術+分子標的治療	0	0.0	0	0.0	0	0.0	0	0.0	0	0.0
手術+その他	0	0.0	0	0.0	0	0.0	0	0.0	1	1.4
化学療法（単独）	6	2.4	0	0.0	0	0.0	0	0.0	3	4.1
放射線療法（単独）	1	0.4	0	0.0	0	0.0	0	0.0	0	0.0
同時化学放射線療法（単独）	0	0.0	0	0.0	0	0.0	0	0.0	0	0.0
ホルモン療法（単独）	0	0.0	0	0.0	0	0.0	3	2.9	0	0.0
分子標的治療（単独）	0	0.0	0	0.0	0	0.0	0	0.0	0	0.0
その他	18	7.1	0	0.0	0	0.0	1	1.0	3	4.1
合計	253	100.0	5	100.0	3	100.0	102	100.0	74	100.0

治療法	未分化子宮肉腫		横紋筋肉腫		その他		不明（採取せず）	
	例数	%	例数	%	例数	%	例数	%
手術（単独）	10	34.5	4	50.0	23	65.7	1	20.0
手術+化学療法	16	55.2	4	50.0	6	17.1	0	0.0
手術+放射線療法	0	0.0	0	0.0	0	0.0	0	0.0
手術+同時化学放射線療法	0	0.0	0	0.0	1	2.9	0	0.0
手術+ホルモン療法	0	0.0	0	0.0	0	0.0	0	0.0
手術+分子標的治療	0	0.0	0	0.0	1	2.9	0	0.0
手術+その他	0	0.0	0	0.0	0	0.0	0	0.0
化学療法（単独）	2	6.9	0	0.0	0	0.0	0	0.0
放射線療法（単独）	0	0.0	0	0.0	1	2.9	2	40.0
同時化学放射線療法（単独）	0	0.0	0	0.0	0	0.0	0	0.0
ホルモン療法（単独）	0	0.0	0	0.0	0	0.0	0	0.0
分子標的治療（単独）	0	0.0	0	0.0	1	2.9	0	0.0
その他	1	3.4	0	0.0	2	5.7	2	40.0
合計	29	100.0	8	100.0	35	100.0	5	100.0

## 2021年〔総括1〕子宮腺肉腫 治療患者進行期分布

進行期	例数	%	細分類	例数	%
I期	41	87.2	IA期	18	38.3
			IB期	14	29.8
			IC期	6	12.8
			I期（亜分類不明）	3	6.4
II期	2	4.3	IIA期	0	0.0
			IIB期	2	4.3
			II期（亜分類不明）	0	0.0
III期	1	2.1	IIIA期	0	0.0
			IIIB期	0	0.0
			IIIC期	1	2.1
			III期（亜分類不明）	0	0.0
IV期	3	6.4	IVA期	0	0.0
			IVB期	3	6.4
			IV期（亜分類不明）	0	0.0
合計	47	100.0	合計	47	100.0

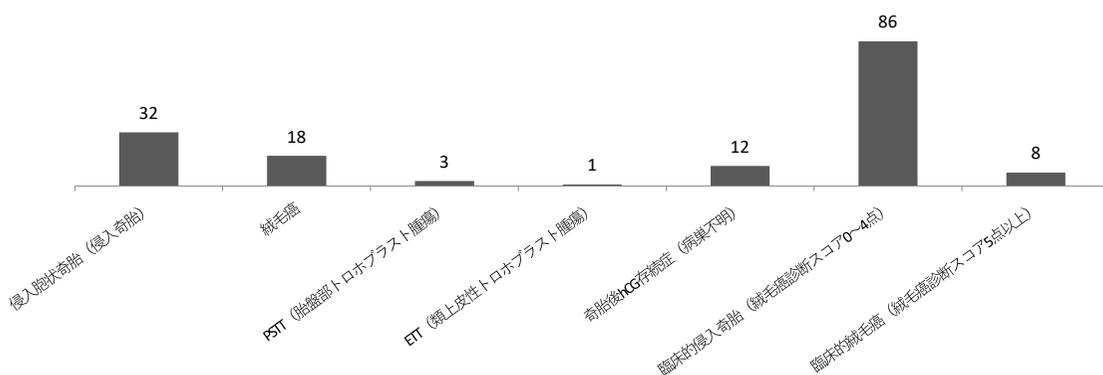
## 2021年〔総括2〕子宮腺肉腫 治療内容

治療法	例数	%
手術（単独）	38	80.9
手術+化学療法	7	14.9
手術+放射線療法	0	0.0
手術+同時化学放射線療法	0	0.0
手術+ホルモン療法	0	0.0
手術+分子標的治療	0	0.0
手術+その他	0	0.0
化学療法（単独）	1	2.1
放射線療法（単独）	0	0.0
同時化学放射線療法（単独）	1	2.1
ホルモン療法（単独）	0	0.0
分子標的治療（単独）	0	0.0
その他	0	0.0
合計	47	100.0

## 2021年〔総括1〕 侵入奇胎・絨毛癌・PSTT・ETT・存続絨毛症 診断名分類

診断名	例数	%
侵入胞状奇胎（侵入奇胎）	32	20.0
絨毛癌	18	11.3
PSTT（胎盤部トロホプラスト腫瘍）	3	1.9
ETT（類上皮性トロホプラスト腫瘍）	1	0.5
奇胎後hCG存続症（病巣不明）	12	7.5
臨床的侵入奇胎（絨毛癌診断スコア0～4点）	86	53.8
臨床的絨毛癌（絨毛癌診断スコア5点以上）	8	5.0
合計	160	100.0

## 2021年 侵入奇胎・絨毛癌・PSTT・ETT・存続絨毛症 診断名分類



## 2021年〔総括2〕 侵入奇胎・絨毛癌・PSTT・ETT・存続絨毛症 進行期分布

診断名	例数	%
I期	86	53.8
II期	4	2.5
III期	64	40.0
IV期	6	3.7
合計	160	100.0

## 2021年〔総括3〕 侵入奇胎・絨毛癌・PSTT・ETT・存続絨毛症 FIGOスコア別分布

診断名	例数	%
Low risk (0～6点)	122	76.3
High risk (7点以上)	34	21.2
その他(PSTT・ETT)	4	2.5
合計	160	100.0